

# Electrician Permit Application Process for Applicant

Link: <http://e-service.ocei.gov.bd/>

# Registration Process

Enter <http://e-service.ocei.gov.bd/> link in browser to get Home Page.  
Then Click on Registration button in top right corner for registration.

The screenshot displays the official website of the Office of the Chief Electric Inspector (OCEI), Government of Bangladesh. The header features the national emblem and the text 'বাংলাদেশ জাতীয় তথ্য বাতায়ন' (Bangladesh National Information Gateway). The main navigation bar includes 'Home', 'About Us', 'Admin', and 'Examiner' links. A prominent 'Registration' button is highlighted with a red box in the top right corner, next to a 'Login' button. The central banner identifies the 'Government of The People's Republic of Bangladesh' and the 'Office of the Chief Electric Inspector, Power Division, Ministry of Power and Mineral Resources'. On the right, a statistics box titled 'Total Number of Supervisor, Electrical and Contractor Certified Engineer.' lists: ELB Certified Electrician (5232), ELB Certified Supervisor (512), and ELB Certified Contractor (110). Below this, a 'নোটিশ বোর্ড' (Notice Board) section contains a list of notices regarding the examination of electricians, the use of the Inspection Management System, and a contract agreement. The footer area contains six service tiles: 'Supervisor Competency Certificate', 'Electrician Competency Certificate', 'Contractor Competency Certificate', 'Substation Approval Application', 'Substation Manufacture license', and 'Oil Testing Approval'.

বাংলাদেশ জাতীয় তথ্য বাতায়ন

প্রধান বিদ্যুৎ পরিদর্শকের দপ্তর  
বিদ্যুৎ বিভাগ, বিদ্যুৎ জ্বালানি ও খনিজ সম্পদ মন্ত্রণালয়

Registration Login

Home About Us > Admin Examiner

Government of The People's Republic of Bangladesh  
Office of the Chief Electric Inspector  
Power Division, Ministry of Power and Mineral Resources

Total Number of Supervisor, Electrical and Contractor Certified Engineer.

ELB Certified Electrician	: 5232
ELB Certified Supervisor	: 512
ELB Certified Contractor	: 110

নোটিশ বোর্ড

- ইলেকট্রিশিয়ানদের পরীক্ষার ডেইলি রেজাল্ট
- Inspection Management System ব্যবহারের অফিস আদেশ
- Contract Agreement  
No.:OCEIP/Agreement-05/2020-2021, Dt. 14.12.2020

Supervisor Competency Certificate

Electrician Competency Certificate

Contractor Competency Certificate

Substation Approval Application

Substation Manufacture license

Oil Testing Approval

Fill up the registration form with relevant information and then click the submit button.

প্রধান বিদ্যা পরিদর্শকের দপ্তর

প্রধান বিদ্যা পরিদর্শকের দপ্তর  
বিদ্যা বিভাগ, বিদ্যা জ্বালানি ও খনিজ সম্পদ মন্ত্রণালয়

Registration Login

Home Renewal Application Verify License

User Registration Form

User Registration

Full Name : \*

ABDULLA AL JABER

Gender : \*

Male

Mobile Number \*

0189XXXXXX

Email: \*

JABER123@GMAIL.COM

Password \*

Confirm Password \*

Submit Are you already registered? Please [login](#)

Ocei সম্বন্ধে ব্যবহার নির্দেশিকা সচরাচর জিজ্ঞাসা যোগাযোগ সাইটম্যাপ

প্রধান বিদ্যা পরিদর্শকের দপ্তর  
কারিগরি সহায়তায়: Contessa

# OTP Verification

Enter four digit OTP number sent to given mobile number and then hit the verify button

প্রধান বিদ্যুৎ পরিদর্শকের দপ্তর

প্রধান বিদ্যুৎ পরিদর্শকের দপ্তর  
বিদ্যুৎ বিভাগ, বিদ্যুৎ জ্বালানি ও খনিজ সম্পদ মন্ত্রণালয়

Registration Login

Home Renewal Application Verify License

OTP verify

Enter the 4 digit code sent to your mobile!

OTP Verify

5544

Don't get OTP ? Resend

VERIFY

Ocei সম্বন্ধে ব্যবহার নির্দেশিকা সচরাচর জিজ্ঞাসা যোগাযোগ সাইটম্যাপ

User will get Login form after successful OTP verification.  
Now fill up the form with username/email and password and click login button.

The screenshot displays a web application interface for the 'প্রধান বিদ্যুৎ পরিদর্শকের দপ্তর' (Chief Electrical Officer's Office). The header is green with the office name in Bengali and social media icons. Below the header, there's a navigation bar with 'Home', 'Renewal Application', and 'Verify License'. The main content area features a central white box with a green message: 'OTP verification is successful please login to apply!'. Below this message are two input fields: 'Email/ Phone No.' with the value 'JABER123@GMAIL.COM' and 'Password' with masked characters. A link 'New User? Create Account' is present. A red rectangle highlights the 'LOGIN' button. The footer contains links for 'Ocei সম্বন্ধে', 'ব্যবহার নির্দেশিকা', 'সচরাচর জিজ্ঞাসা', 'যোগাযোগ', and 'সাইটম্যাপ', along with the text 'প্রধান বিদ্যুৎ পরিদর্শকের দপ্তর কারিগরি সহায়তায়: Contessa'.

প্রধান বিদ্যুৎ পরিদর্শকের দপ্তর

প্রধান বিদ্যুৎ পরিদর্শকের দপ্তর  
বিদ্যুৎ বিভাগ, বিদ্যুৎ জ্বালানি ও খনিজ সম্পদ মন্ত্রণালয়

Registration Login

Home Renewal Application Verify License

OTP verification is successful  
please login to apply!

Email/ Phone No.  
JABER123@GMAIL.COM

Password  
.....


New User? Create Account


LOGIN


Ocei সম্বন্ধে | ব্যবহার নির্দেশিকা | সচরাচর জিজ্ঞাসা | যোগাযোগ | সাইটম্যাপ


প্রধান বিদ্যুৎ পরিদর্শকের দপ্তর  
কারিগরি সহায়তায়: Contessa


After successful login user will get a dashboard.


 **OCEI**


 **Welcome to OCEI Service Portal**

Welcome ABDULLA AL JABER 

 **Dashboard**

 Applications >

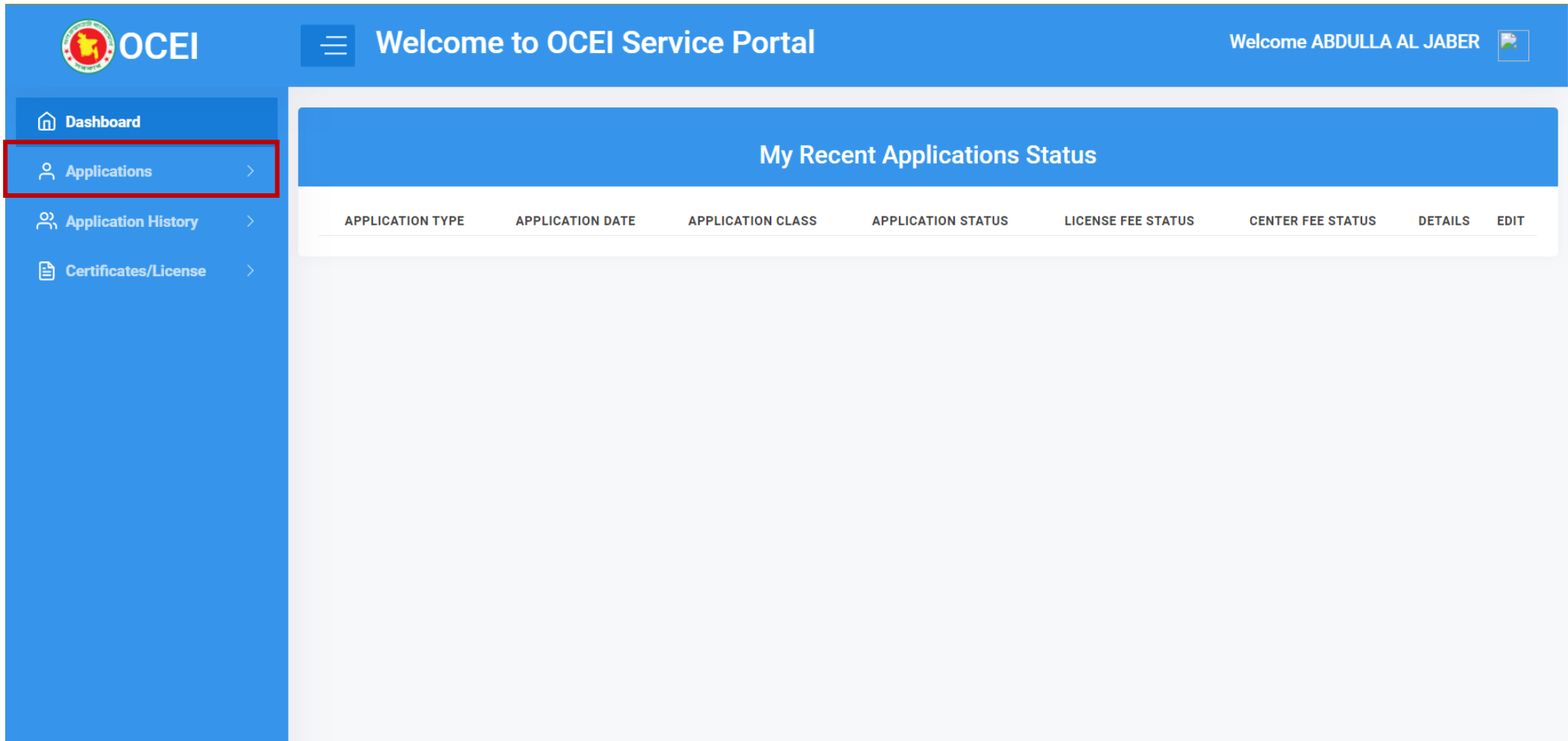
 Application History >

 Certificates/License >

**My Recent Applications Status**

APPLICATION TYPE	APPLICATION DATE	APPLICATION CLASS	APPLICATION STATUS	LICENSE FEE STATUS	CENTER FEE STATUS	DETAILS	EDIT
------------------	------------------	-------------------	--------------------	--------------------	-------------------	---------	------

Now click on the Applications to start the application.



The screenshot displays the OCEI Service Portal interface. The top navigation bar is blue and contains the OCEI logo, a hamburger menu icon, the text "Welcome to OCEI Service Portal", and a user greeting "Welcome ABDULLA AL JABER" with a profile picture icon. The left sidebar is also blue and lists four menu items: "Dashboard" (with a house icon), "Applications" (with a person icon and a red rectangular highlight), "Application History" (with a group of people icon), and "Certificates/License" (with a document icon). The main content area has a blue header titled "My Recent Applications Status". Below this header is a table with the following columns: APPLICATION TYPE, APPLICATION DATE, APPLICATION CLASS, APPLICATION STATUS, LICENSE FEE STATUS, CENTER FEE STATUS, DETAILS, and EDIT. The table body is currently empty.

OCEI

Welcome to OCEI Service Portal

Welcome ABDULLA AL JABER

Dashboard

Applications


Application History

Certificates/License

My Recent Applications Status


APPLICATION TYPE	APPLICATION DATE	APPLICATION CLASS	APPLICATION STATUS	LICENSE FEE STATUS	CENTER FEE STATUS	DETAILS	EDIT
------------------	------------------	-------------------	--------------------	--------------------	-------------------	---------	------


Click to the Electrician Permit Application to start the application procedure.


**OCEI**


☰


Welcome to OCEI Service Portal


Welcome ABDULLA AL JABER 


 Dashboard


 Applications ▾


 Electrician Permit Application

 Supervisor Competency Certificate Application

 Contractor License Application

 Sub Station Application

 Application History >

 Certificates/License >


My Recent Applications Status

APPLICATION TYPE	APPLICATION DATE	APPLICATION CLASS	APPLICATION STATUS	LICENSE FEE STATUS	CENTER FEE STATUS	DETAILS	EDIT
------------------	------------------	-------------------	--------------------	--------------------	-------------------	---------	------


demosoft.ocei.gov.bd/user/dashboard



Read through the terms and conditions and click on I Agree button to proceed to next step.

 **OCEI**

Welcome to OCEI Service Portal

Welcome ABDULLA AL JABER 

Dashboard

Applications

Electrician Permit Application

Supervisor Competency Certificate Application

Contractor License Application

Sub Station Application

Application History

Certificates/License

গ ও খ	টাকা-২৪০.০০	টাকা-৪০০.০০	টাকা-৯০.০০
গ, খ ও ক	টাকা-৫৪০.০০	টাকা-৬০০.০০	টাকা-১৮০.০০

২। নিম্নবর্ণিত কাগজপত্র অবশ্যই আবেদন ফরমের সাথে সংযুক্ত করিয়া দাখিল করিতে হইবে। :

(ক) চালানের মূল কপি .  
(খ) শিক্ষাগত যোগ্যতার সনদপত্রের সত্যায়িত কপি।  
(গ) কোন স্বনামধন্য /খ্যাতিমান প্রতিষ্ঠানে বৈদ্যুতিক কারিগর হিসাবে অভিজ্ঞতার সনদপত্র।  
(ঘ) পাসপোর্ট সাইজ ফটো।

৩। বৈদ্যুতিক কারিগরি পারমিট ব্যবহারিক ও মৌখিক পরীক্ষায় অংশ গ্রহণের জন্য নিম্নবর্ণিত অভিজ্ঞতার সনদপত্র, যাচা প্রযোজ্য, দাখিল করিতে হইবে।

(ক) বিদ্যুৎ লাইসেন্সিং বোর্ড থেকে লাইসেন্স প্রাপ্ত বৈদ্যুতিক ঠিকাদারের অধীনে আবেদনকৃত প্রতি শ্রেণির জন্য নির্ধারিত কাজের উপর কমপক্ষে ২ (দুই) বছরের অভিজ্ঞতা/প্রশিক্ষণ। অথবা, .  
(খ) বাংলাদেশ কারিগরি শিক্ষা বোর্ডের অধীনস্থ পলিটেকনিক ইনস্টিটিউট/টেকনিক্যাল স্কুল এন্ড কলেজ (প্রাক্তন ভোকেশনাল ট্রেনিং ইনস্টিটিউট)/জনশক্তি কর্মসংস্থান ও প্রশিক্ষণ ব্যুরোর অধীনস্থ কারিগরি প্রশিক্ষণ কেন্দ্র/যুব উন্নয়ন অধিদপ্তর/অধীন কারিগরি প্রশিক্ষণ কেন্দ্র থেকে ইলেকট্রিক্যাল ট্রেড এর উপর প্রশিক্ষণ। অথবা  
(গ) কোন স্বনামধন্য শিল্প প্রতিষ্ঠানে কর্মরত পারমিট প্রার্থীর আবেদনকৃত প্রতি শ্রেণির জন্য নির্ধারিত কাজের উপর কমপক্ষে ২(দুই) বছরের অভিজ্ঞতা/প্রশিক্ষণ।


৪। যদি কোন ব্যক্তি পরীক্ষায় অংশ গ্রহণের জন্য মিথ্যা বিবরণ প্রদান করেন তবে তাকে পরীক্ষায় অংশ গ্রহণ করিতে দেওয়া হইবে না এবং তাহার বিরুদ্ধে আইনগত ব্যবস্থা গ্রহণ করা হইবে।

৫। অসমাপ্ত দরখাস্ত গ্রহণযোগ্য নহে।

I Agree

Copyright © Designed & Developed by Contessa Solutions & Consultants Ltd. 2020

# Fill up the form with basic info

 **OCEI**

Dashboard

Applications

Application History

Certificates/License

Welcome to OCEI Service Portal

Welcome ABDULLA AL JABER

Electrician Permit Application Form

Electrician Permit Application > New

Basic Info

ব্যক্তিগত তথ্য

Full Name

পূর্ণনাম \*

ABDULLA AL JABER

Father/Spouse Name

পিতা / স্বামীর নাম \*

FAKHRUL ISLAM

Mother Name

মাতার নাম \*

GOL NAHAR

NID No

জাতীয় পরিচয়পত্র নম্বর \*

1998301255600099

Mobile Number

মোবাইল নম্বর \*

01890312202

Full Name (Bengali)

পূর্ণনাম (বাংলা)

আবদুল্লাহ আল জাবের Type a message

Father/Spouse Name (Bengali)

পিতা/স্বামীর নাম (বাংলা)

ফখরুল ইসলাম

Mother Name (Bengali)

মাতার নাম (বাংলা)

গোল নাহার

Date of Birth

জন্ম তারিখ \*

04/03/1998

Application Class


আবেদনের শ্রেণী \*

BC


Present Address

Permanent Address

# Fill up the present and permanent addresses

 **OCEI**

Welcome to OCEI Service Portal

Welcome ABDULLA AL JABER 

Dashboard

Applications >

Application History >

Certificates/License >

Present Address

বর্তমান ঠিকানা

Village/House

গ্রাম/বাসা \*

NORTH BADDA

Road/Block/Sector

রাস্তা/পাড়া/মহল্লা \*

339 MOYNARBAG, HOSSAIN MARKET

Division

বিভাগ \*

Chattagram

District

জেলা \*

Feni

Upazila

উপজেলা \*

Feni Sadar

Post Code

পোস্ট কোড

3900

Permanent Address

স্থায়ী ঠিকানা

☒ Same as Present Address

Village/House

গ্রাম/বাসা \*

NORTH BADDA

Road/Block/Sector

রাস্তা/পাড়া/মহল্লা \*

339 MOYNARBAG, HOSSAIN MARKET

Division

বিভাগ \*

Chattagram

District

জেলা \*

Feni

Upazila

উপজেলা \*

Feni Sadar

Post Code


পোস্ট কোড

3900

Educational Qualification


শিক্ষাগত যোগ্যতা

Fill up Educational Qualification, Technical Training info, Job experience forms with relevant information

**OCEI**

☰

**Welcome to OCEI Service Portal**

Welcome ABDULLA AL JABER 

Dashboard

Applications >

Application History >

Certificates/License >



**Educational Qualification**  
শিক্ষাগত যোগ্যতা

Degree	Major/Subject	Institution	Passing Year	Class/CGPA	Certificate copy	
HSC ▾	SCIENCE	GOVT. IQBAL COLL	2016	4.78	<div>Choose file</div> hsc.jpg	<div>ADD</div> <div>REMOVE</div>


**Technical Training Info**

Training Name	Institution Name	Duration	Certificate copy	
POWER SYSTEM PROTECTI	IEQ TECHNOLOGY	2 YEARS	<div>Choose file</div> Technical_training_certificate.jpg	<div>ADD</div> <div>REMOVE</div>


**Job Experience**  
চাকুরীর অভিজ্ঞতা

Company	Designation	Job Start Date	Job End Date	Period	Certificate Copy	
POWER DEVELOPMI	ELECTRICIAN	01/2020 	30/2020 	6 MONTHS	<div>Choose file</div> Signature.png	<div>ADD</div> <div>REMOVE</div>

Now insert NID Copy, Applicant Photo and Applicant Signature.  
Then click save button.

**OCEI**

Welcome to OCEI Service Portal

Welcome ABDULLA AL JABER 



Dashboard

Applications >

Application History >

Certificates/License >

Job Experience  
চাকরীর অভিজ্ঞতা

Company	Designation	Job Start Date	Job End Date	Period	Certificate Copy	
POWER DEVELOPMI	ELECTRICIAN	01/2020 	30/2020 	6 MONTHS	<div>Choose file</div> Signature.png	<div>ADD</div> <div>REMOVE</div>

Attachment  
সংযুক্তি

NID Copy \*

Choose file

 NID.png

Note :File Size Maximum 100 K

Applicant Photo \*

Choose file

 Profile\_Photo.png

Note :File Size Maximum 100 K

Applicant Signature \*

Choose file

 Signature.png

Note :File Size Maximum 100 K

Save

Copyright © Designed & Developed by [Contessa Solutions & Consultants Ltd.](#) 2020

Now fill up the Application Fee form and click Save Payment Info Button.

Click Make Payment to pay the Center Fee

**OCEI** Welcome to OCEI Service Portal Welcome ABDULLA AL JABER

**Electrician Permit Application Fee**

**License Fee**

Bank Name: Sonali Bank

Branch name: GULSHAN

Bank challan no: 1212\*\*\*\*\*

Amount: 240

Date: 03/15/2021

Chalan Scan Copy: Choose file Chalan\_Scan.png


**Center Fee**

Amount: 200


**Save Payment Info**

**Make Payment**


User will get Payment gateway options to pay the Center Fee.



Applicant will be redirect to dashboard.  
Applicant will be able to view application list from dashboard.

 **OCEI**

Welcome to OCEI Service Portal

Welcome ABDULLA AL JABER-Anwar 

Dashboard

Applications >

Application History ▾

- Latest Applications
- Processed Applications

Certificates/License ▾

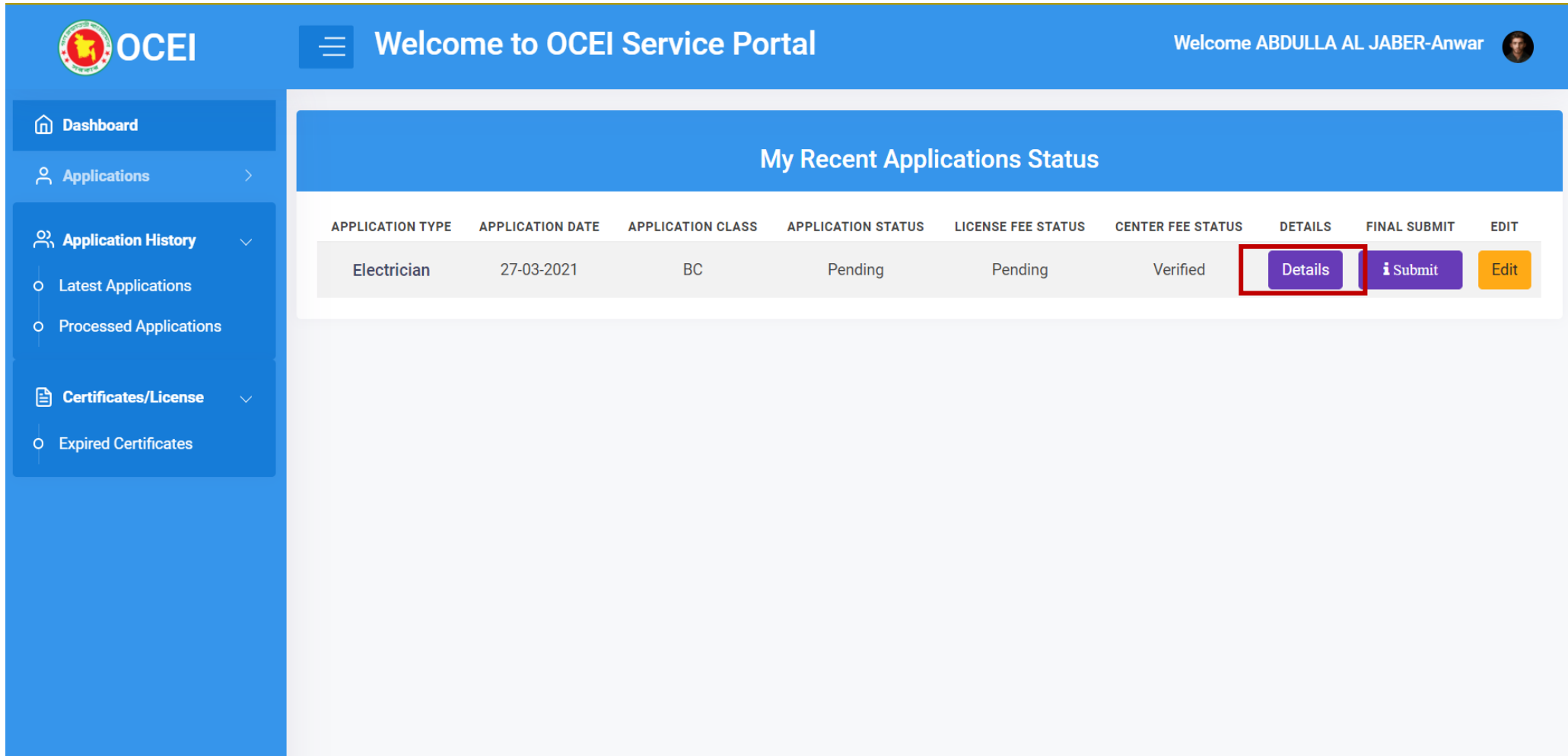
- Expired Certificates

My Recent Applications Status

APPLICATION TYPE	APPLICATION DATE	APPLICATION CLASS	APPLICATION STATUS	LICENSE FEE STATUS	CENTER FEE STATUS	DETAILS	FINAL SUBMIT	EDIT
Electrician	27-03-2021	BC	Pending	Pending	Verified	Details	Submit	Edit




Applicant can see particular information by clicking on the details page.




The screenshot displays the OCEI Service Portal interface. The top navigation bar is blue and contains the OCEI logo, a hamburger menu icon, the text "Welcome to OCEI Service Portal", and a user profile section with the text "Welcome ABDULLA AL JABER-Anwar" and a profile picture. The left sidebar is also blue and contains a list of navigation items: "Dashboard", "Applications", "Application History" (with a dropdown arrow), "Latest Applications", "Processed Applications", "Certificates/License" (with a dropdown arrow), and "Expired Certificates". The main content area has a blue header with the text "My Recent Applications Status". Below this header is a table with the following columns: "APPLICATION TYPE", "APPLICATION DATE", "APPLICATION CLASS", "APPLICATION STATUS", "LICENSE FEE STATUS", "CENTER FEE STATUS", "DETAILS", "FINAL SUBMIT", and "EDIT". The table contains one row of data: "Electrician", "27-03-2021", "BC", "Pending", "Pending", "Verified", "Details", "Submit", and "Edit". The "Details" button in the "DETAILS" column is highlighted with a red rectangle.

APPLICATION TYPE	APPLICATION DATE	APPLICATION CLASS	APPLICATION STATUS	LICENSE FEE STATUS	CENTER FEE STATUS	DETAILS	FINAL SUBMIT	EDIT
Electrician	27-03-2021	BC	Pending	Pending	Verified	Details	Submit	Edit

Applicant also can edit the information before submitting the final application.

 **OCEI**

Welcome to OCEI Service Portal

Welcome ABDULLA AL JABER-Anwar 

Dashboard

Applications

Application History

- Latest Applications
- Processed Applications

Certificates/License


- Expired Certificates

My Recent Applications Status


APPLICATION TYPE	APPLICATION DATE	APPLICATION CLASS	APPLICATION STATUS	LICENSE FEE STATUS	CENTER FEE STATUS	DETAILS	FINAL SUBMIT	EDIT
Electrician	27-03-2021	BC	Pending	Pending	Verified	Details	Submit	Edit

If everything is ok. Now applicant will click to the submit button for the final submission.

[Note: Nothing can be changed after the final submission.]

 **OCEI**

Welcome to OCEI Service Portal

Welcome ABDULLA AL JABER-Anwar 

Dashboard

Applications >

Application History ▾

- Latest Applications
- Processed Applications


Certificates/License ▾

- Expired Certificates


My Recent Applications Status

APPLICATION TYPE	APPLICATION DATE	APPLICATION CLASS	APPLICATION STATUS	LICENSE FEE STATUS	CENTER FEE STATUS	DETAILS	FINAL SUBMIT	EDIT
Electrician	27-03-2021	BC	Pending	Pending	Verified	<a href="#">Details</a>	<a href="#">Submit</a>	<a href="#">Edit</a>

Applicant will be notified once submission is completed.

 **OCEI**

Welcome to OCEI Service Portal

Welcome ABDULLA AL JABER-Anwar 

Dashboard


Applications >

Application History ▾

- Latest Applications
- Processed Applications

Certificates/License ▾

- Expired Certificates

Your Electrician Application Submitted Successfully 

My Recent Applications Status

APPLICATION TYPE	APPLICATION DATE	APPLICATION CLASS	APPLICATION STATUS	LICENSE FEE STATUS	CENTER FEE STATUS	DETAILS	FINAL SUBMIT	EDIT
Electrician	27-03-2021	BC	Processing	Pending	Verified	<a href="#">Details</a>		

# Supervisor Competency Certificate Application Process For Applicant

- Link: <http://e-service.ocei.gov.bd/>

# Registration Process

Enter <http://e-service.ocei.gov.bd/> link in browser to get Home Page.  
Then Click on Registration button in top right corner for registration.

The screenshot displays the official website of the Office of the Chief Electric Inspector (OCEI), Government of Bangladesh. The header features the national emblem and the text 'বাংলাদেশ জাতীয় তথ্য বাতায়ন' (Bangladesh National Information Gateway). The main navigation bar includes 'Home', 'About Us', 'Registration' (highlighted with a red box), and 'Login'. Below this, a banner for the 'Government of The People's Republic of Bangladesh' identifies the 'Office of the Chief Electric Inspector' within the 'Power Division, Ministry of Power and Mineral Resources'. A sidebar on the right provides statistics: 'Total Number of Supervisor, Electrical and Contractor Certified Engineer.' with counts for ELB Certified Electrician (5232), ELB Certified Supervisor (512), and ELB Certified Contractor (110). The main content area is divided into two rows of service tiles: 'Supervisor Competency Certificate', 'Electrician Competency Certificate', and 'Contractor Competency Certificate' in the top row; and 'Substation Approval Application', 'Substation Manufacture license', and 'Oil Testing Approval' in the bottom row. A 'নোটিশ বোর্ড' (Notice Board) section on the right lists recent notices regarding examinations, the inspection management system, and contract agreements.

বাংলাদেশ জাতীয় তথ্য বাতায়ন

প্রধান বিদ্যুৎ পরিদর্শকের দপ্তর  
বিদ্যুৎ বিভাগ, বিদ্যুৎ জ্বালানি ও খনিজ সম্পদ মন্ত্রণালয়

Registration Login

Home About Us > Admin Examiner

Government of The People's Republic of Bangladesh  
Office of the Chief Electric Inspector  
Power Division, Ministry of Power and Mineral Resources

Total Number of Supervisor, Electrical and Contractor Certified Engineer.

ELB Certified Electrician	: 5232
ELB Certified Supervisor	: 512
ELB Certified Contractor	: 110

নোটিশ বোর্ড

- ইলেকট্রিশিয়ানদের পরীক্ষার ডেইলি রেজাল্ট
- Inspection Management System ব্যবহারের অফিস আদেশ
- Contract Agreement  
No.:OCEIP/Agreement-05/2020-2021, Dt. 14.12.2020

Supervisor Competency Certificate

Electrician Competency Certificate

Contractor Competency Certificate

Substation Approval Application

Substation Manufacture license

Oil Testing Approval

Fill up the registration form with relevant information and then click the submit button.

প্রধান বিদ্যুৎ পরিদর্শকের দপ্তর

প্রধান বিদ্যুৎ পরিদর্শকের দপ্তর  
বিদ্যুৎ বিভাগ, বিদ্যুৎ জ্বালানি ও খনিজ সম্পদ মন্ত্রণালয়

Registration Login

Home Renewal Application Verify License

User Registration Form

User Registration

Full Name : \*  
ABDULLA AL JABER

Gender : \*  
Male

Mobile Number \*  
0189XXXXXX

Email: \*  
JABER123@GMAIL.COM

Password \*  
●●●●●●

Confirm Password \*  
●●●●●●

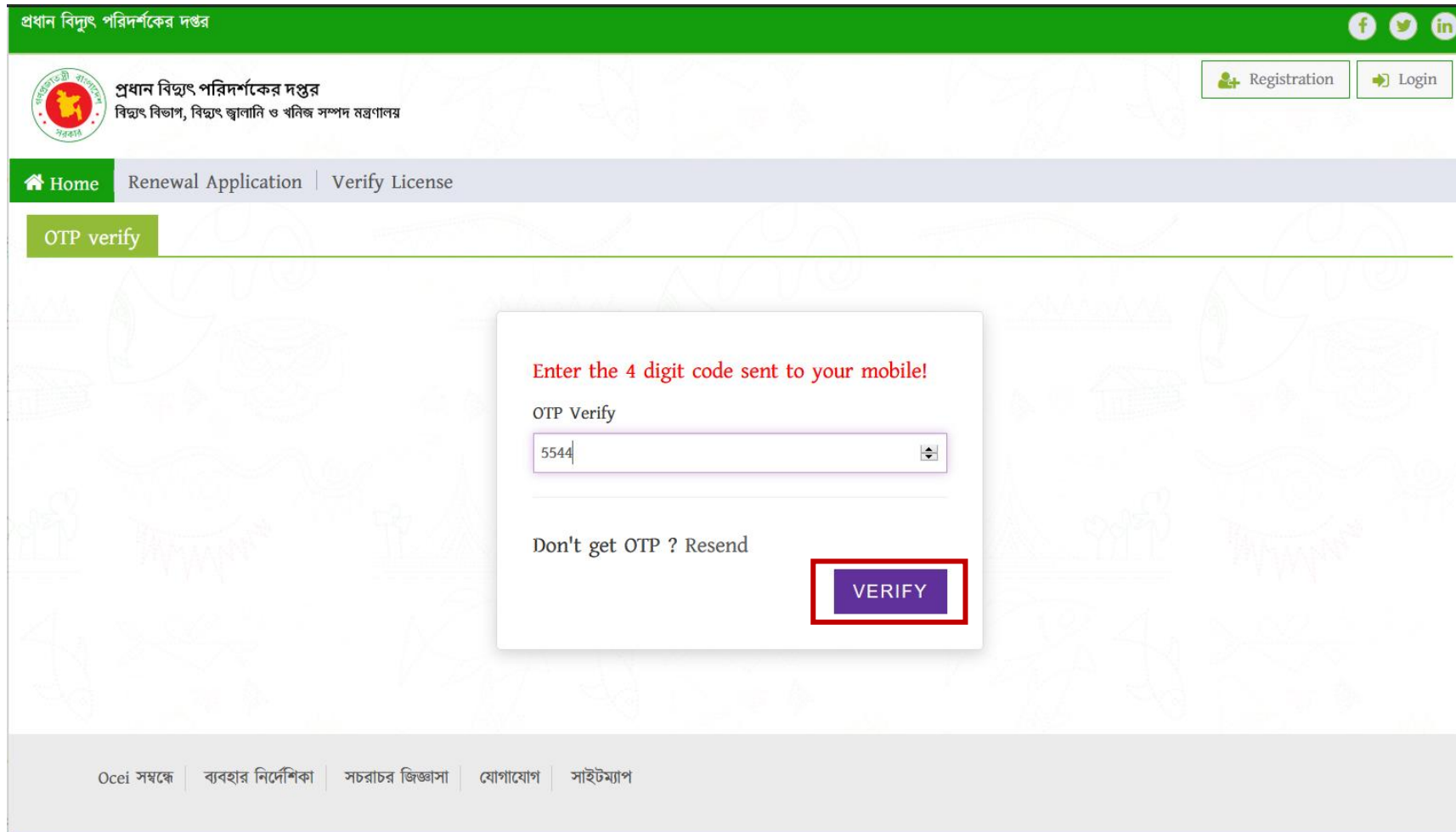
Submit Are you already registered? Please [login](#)

Ocei সমক্ষে ব্যবহার নির্দেশিকা সচরাচর জিজ্ঞাসা যোগাযোগ সাইটম্যাপ

প্রধান বিদ্যুৎ পরিদর্শকের দপ্তর  
কারিগরি সহায়তা: Contessa

# OTP Verification

Enter four digit OTP number sent to given mobile number and then hit the verify button



The screenshot shows the OCEI (Odisha Civil Engineering Institute) website's OTP verification page. The page has a green header with the text "প্রধান বিদ্যুৎ পরিদর্শকের দপ্তর" (Chief Electrical Officer's Office) and social media icons for Facebook, Twitter, and LinkedIn. Below the header, there's a navigation bar with "Home", "Renewal Application", and "Verify License". A green button labeled "OTP verify" is visible. The main content area features a white box with the instruction "Enter the 4 digit code sent to your mobile!". Below this, there's a text input field labeled "OTP Verify" containing the number "5544". A link "Don't get OTP ? Resend" is provided. A blue "VERIFY" button is highlighted with a red border. The footer contains links for "Ocei সম্বন্ধে" (About OCEI), "ব্যবহার নির্দেশিকা" (Usage Instructions), "সচরাচর জিজ্ঞাসা" (Frequently Asked Questions), "যোগাযোগ" (Contact), and "সাইটম্যাপ" (Site Map).

প্রধান বিদ্যুৎ পরিদর্শকের দপ্তর

প্রধান বিদ্যুৎ পরিদর্শকের দপ্তর  
বিদ্যুৎ বিভাগ, বিদ্যুৎ জ্বালানি ও খনিজ সম্পদ মন্ত্রণালয়

Registration Login

Home Renewal Application Verify License

OTP verify

Enter the 4 digit code sent to your mobile!

OTP Verify

5544

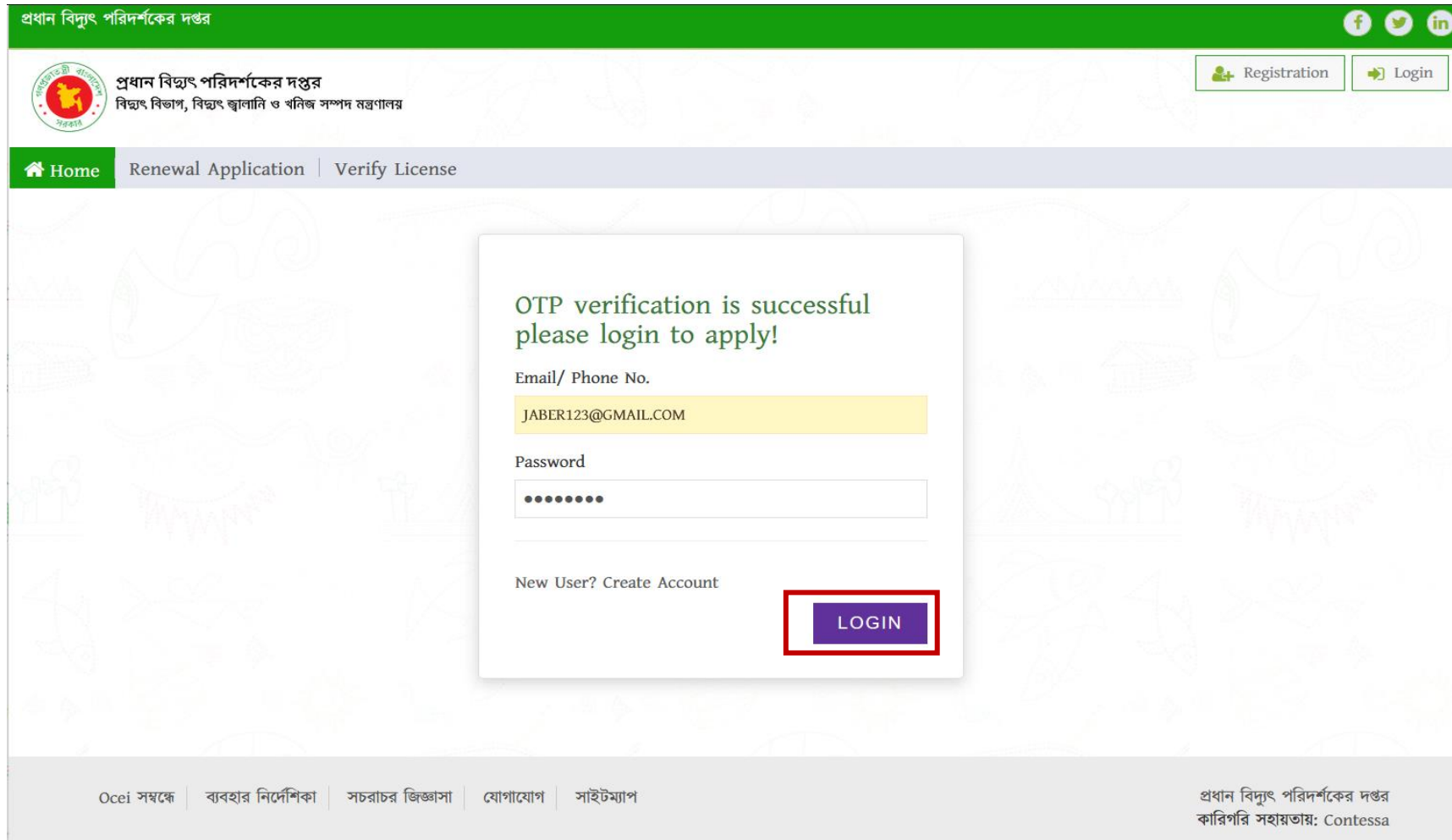
Don't get OTP ? Resend

VERIFY

Ocei সম্বন্ধে ব্যবহার নির্দেশিকা সচরাচর জিজ্ঞাসা যোগাযোগ সাইটম্যাপ



User will get Login form after successful OTP verification.  
Now fill up the form with username/email and password and click login button.



The screenshot displays a web application interface for the 'প্রধান বিদ্যুৎ পরিদর্শকের দপ্তর' (Chief Electric Officer's Office). The header is green with the office name in Bengali and social media icons. Below the header, there's a navigation bar with 'Home', 'Renewal Application', and 'Verify License'. The main content area features a white modal box with the message 'OTP verification is successful please login to apply!'. Inside the modal, there are input fields for 'Email/ Phone No.' (containing 'JABER123@GMAIL.COM') and 'Password' (masked with dots). A link 'New User? Create Account' is present, and a purple 'LOGIN' button is highlighted with a red border. The footer contains links for 'Ocei সম্বন্ধে', 'ব্যবহার নির্দেশিকা', 'সচরাচর জিজ্ঞাসা', 'যোগাযোগ', 'সাইটম্যাপ', and contact information for 'Contessa'.

প্রধান বিদ্যুৎ পরিদর্শকের দপ্তর

প্রধান বিদ্যুৎ পরিদর্শকের দপ্তর  
বিদ্যুৎ বিভাগ, বিদ্যুৎ জ্বালানি ও খনিজ সম্পদ মন্ত্রণালয়

Registration Login

Home Renewal Application Verify License

OTP verification is successful  
please login to apply!

Email/ Phone No.  
JABER123@GMAIL.COM

Password  
.....


New User? Create Account

LOGIN

Ocei সম্বন্ধে | ব্যবহার নির্দেশিকা | সচরাচর জিজ্ঞাসা | যোগাযোগ | সাইটম্যাপ


প্রধান বিদ্যুৎ পরিদর্শকের দপ্তর  
কারিগরি সহায়তায়: Contessa

After successful login user will get a dashboard.

**OCEI**

☰

Welcome to OCEI Service Portal

Welcome ABDULLA AL JABER 

Dashboard

Applications >

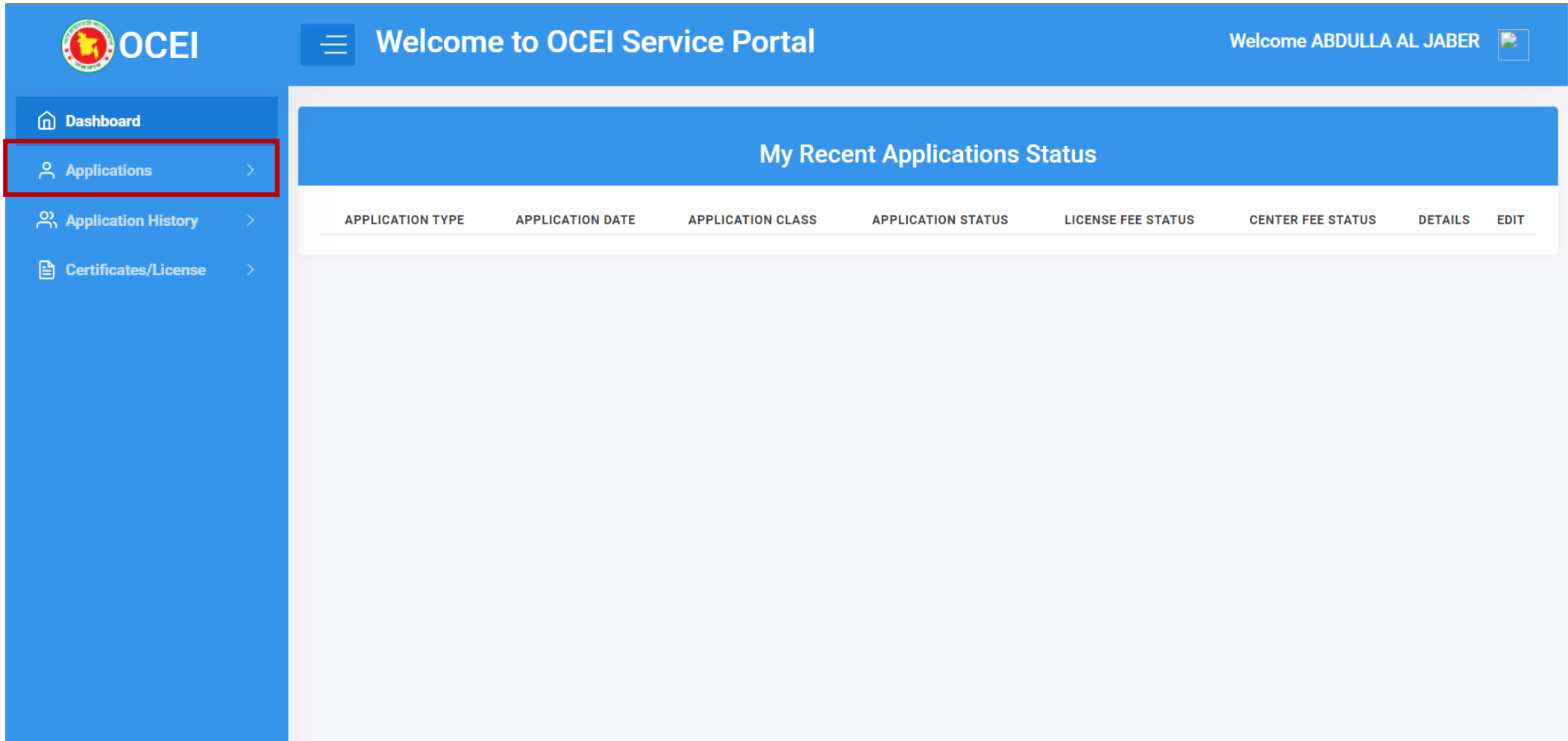
Application History >

Certificates/License >

My Recent Applications Status

APPLICATION TYPE	APPLICATION DATE	APPLICATION CLASS	APPLICATION STATUS	LICENSE FEE STATUS	CENTER FEE STATUS	DETAILS	EDIT
------------------	------------------	-------------------	--------------------	--------------------	-------------------	---------	------


Now click on the Applications to start the application.




The screenshot displays the OCEI Service Portal interface. The top navigation bar is blue and contains the OCEI logo, a hamburger menu icon, the text "Welcome to OCEI Service Portal", and a user greeting "Welcome ABDULLA AL JABER" with a profile picture icon. The left sidebar is also blue and lists four menu items: "Dashboard" (with a house icon), "Applications" (with a person icon and a red rectangular highlight), "Application History" (with a group of people icon), and "Certificates/License" (with a document icon). The main content area has a blue header titled "My Recent Applications Status". Below this header is a table with the following columns: APPLICATION TYPE, APPLICATION DATE, APPLICATION CLASS, APPLICATION STATUS, LICENSE FEE STATUS, CENTER FEE STATUS, DETAILS, and EDIT. The table body is currently empty.

APPLICATION TYPE	APPLICATION DATE	APPLICATION CLASS	APPLICATION STATUS	LICENSE FEE STATUS	CENTER FEE STATUS	DETAILS	EDIT
------------------	------------------	-------------------	--------------------	--------------------	-------------------	---------	------

Click to the Supervisor Competency Certificate Application to start the application procedure.

 **OCEI**

Welcome to OCEI Service Portal

Welcome ABDULLA AL JABER 

Dashboard

Applications

Electrician Permit Application

**Supervisor Competency Certificate Application**

Contractor License Application

Sub Station Application

Application History

Certificates/License

(খ) শিক্ষাগত যোগ্যতার সনদপত্রের সত্যায়িত কপি।

(গ) কোন স্বনামধন্য /খ্যাতিমান প্রতিষ্ঠানে সোপারভাইজার /বিদ্যুতিক প্রকৌশলী হিসাবে অভিজ্ঞতার সনদপত্র।

(ঘ) জাতীয় পরিচয়পত্র (এনআইডি) পত্রের সত্যায়িত কপি।

(ঙ) আবেদনকারীর স্বাক্ষর এবং ছবি সংযুক্ত করিতে হইবে।

৩। যদি কোন ব্যক্তি পরীক্ষায় অংশ গ্রহণের জন্য মিথ্যা বিবরণ প্রদান করেন তবে তাকে পরীক্ষায় অংশ গ্রহণ করিতে দেওয়া হইবে না এবং তাহার বিরুদ্ধে আইনগত ব্যবস্থা গ্রহণ করা হইবে।

৪। পরীক্ষার ফিস বিষয় ও শ্রেণি মোতাবেক নিম্নবর্ণিত হারে সরকারি ট্রেজারীতে অথবা বাংলাদেশ ব্যাংকে অবশ্যই ১-৫৬৩১-০০০০-১৮৫৪ খাতে চালানের মাধ্যমে জমা করিতে হইবে।


**বৈদ্যুতিক সুপারভাইজার সার্টিফিকেট পরীক্ষার ফিস**

শ্রেণী	পরীক্ষার ফিস	সেন্টার ফিস	সুপারভাইজার সার্টিফিকেট নবায়ন ফিস
গ	টাকা-৬০০.০০	টাকা-২৫০.০০	টাকা-৩০০.০০
গ ও খ	টাকা-১৮০০.০০	টাকা-২৫০.০০	টাকা-৭২০.০০
গ, খ ও ক	টাকা-৩৬০০.০০	টাকা-২৫০.০০	টাকা-১৩২০.০০


I Agree

Copyright © Designed & Developed by Contessa Solutions & Consultants Ltd. 2020

Read through the terms and conditions and click on I Agree button to proceed to next step.

 **OCEI**

Welcome to OCEI Service Portal

Welcome ABDULLA AL JABER 

Dashboard

Applications

Electrician Permit Application

Supervisor Competency Certificate Application

Contractor License Application

Sub Station Application

Application History

Certificates/License

(খ) শিক্ষাগত যোগ্যতার সনদপত্রের সত্যায়িত কপি।

(গ) কোন স্বনামধন্য /খ্যাতিমান প্রতিষ্ঠানে সোপারভাইজার /বিদ্যুতিক প্রকৌশলী হিসাবে অভিজ্ঞতার সনদপত্র।

(ঘ) জাতীয় পরিচয়পত্র (এনআইডি) পত্রের সত্যায়িত কপি।

(ঙ) আবেদনকারীর স্বাক্ষর এবং ছবি সংযুক্ত করিতে হইবে।

৩। যদি কোন ব্যক্তি পরীক্ষায় অংশ গ্রহণের জন্য মিথ্যা বিবরণ প্রদান করেন তবে তাকে পরীক্ষায় অংশ গ্রহণ করিতে দেওয়া হইবে না এবং তাহার বিরুদ্ধে আইনগত ব্যবস্থা গ্রহণ করা হইবে।


৪। পরীক্ষার ফিস বিষয় ও শ্রেণি মোতাবেক নিম্নবর্ণিত হারে সরকারি ট্রেজারীতে অথবা বাংলাদেশ ব্যাংকে অবশ্যই ১-৫৬৩১-০০০০-১৮৫৪ খাতে চালানের মাধ্যমে জমা করিতে হইবে।

শ্রেণী	পরীক্ষার ফিস	সেন্টার ফিস	সুপারভাইজার সার্টিফিকেট নবায়ন ফিস
গ	টাকা-৬০০.০০	টাকা-২৫০.০০	টাকা-৩০০.০০
গ ও খ	টাকা-১৮০০.০০	টাকা-২৫০.০০	টাকা-৭২০.০০
গ, খ ও ক	টাকা-৩৬০০.০০	টাকা-২৫০.০০	টাকা-১৩২০.০০

I Agree

Copyright © Designed & Developed by Contessa Solutions & Consultants Ltd. 2020

# Fill up the form with basic info

 **OCEI**

Dashboard

Applications

Application History

Certificates/License

Welcome to OCEI Service Portal

Welcome ABDULLA AL JABER

Supervisor Competency Certificate Application Form

Supervisor Competency Certificate Application > New

Basic Info

ব্যক্তিগত তথ্য

Full Name

পূর্ণনাম \*

15651730150

Father/Spouse Name

পিতা / স্বামীর নাম \*

FAKHRUL ISLAM

Mother Name

মাতার নাম \*

GOL NAHAR

NID No

জাতীয় পরিচয়পত্র নম্বর \*

1998301255600099

Mobile Number

মোবাইল নম্বর \*

01890312202

Full Name (Bengali)

পূর্ণনাম (বাংলা)

আবদুল্লাহ আল জাবের

Father/Spouse Name (Bengali)

পিতা/স্বামীর নাম(বাংলা)

ফখরুল ইসলাম

Mother Name (Bengali)

মাতার নাম(বাংলা)

গোল নাহার

Date of Birth

জন্ম তারিখ \*

04/03/1998

Application Class


আবেদনের শ্রেণী \*

BC

Present Address


Permanent Address

# Fill up the present and permanent addresses

 **OCEI**

☰

Welcome to OCEI Service Portal

Welcome ABDULLA AL JABER 

Dashboard

Applications >

Application History >

Certificates/License >

Present Address  
বর্তমান ঠিকানা

Village/House  
গ্রাম/বাসা \*

NORTH BADDA

Road/Block/Sector  
রাস্তা/পাড়া/মহল্লা \*

339 MOYNARBAG, HOSSAIN MARKET

Division  
বিভাগ \*

Chattagram

District  
জেলা \*

Feni

Upazila  
উপজেলা \*

Daganbhuiyan

Post Code  
পোস্ট কোড \*

3900

Permanent Address  
স্থায়ী ঠিকানা

☒ Same as Present Address

Village/House  
গ্রাম/বাসা \*

NORTH BADDA

Road/Block/Sector  
রাস্তা/পাড়া/মহল্লা \*

339 MOYNARBAG, HOSSAIN MARKET

Division  
বিভাগ \*

Chattagram

District  
জেলা \*

Feni

Upazila  
থানা \*


Daganbhuiyan

Post Code  
পোস্ট কোড \*


3900

Educational Qualification  
শিক্ষাগত যোগ্যতা

Fill up Educational Qualification, Technical Training info, Job experience forms with relevant information

**OCEI**

Welcome to OCEI Service Portal

Welcome ABDULLA AL JABER 

Dashboard

Applications >

Application History >

Certificates/License >

Educational Qualification

শিক্ষাগত যোগ্যতা



Degree	Major/Subject	Institution	Passing Year	Class/CGPA	Certificate copy	
HSC	SCIENCE	GOVT. IQBAL COLL	2016	4.78	<div>Choose file</div> hsc.jpg	<div>ADD</div> <div>REMOVE</div>

Technical Training Info

Training Name	Institution Name	Duration	Certificate copy	
POWER SYSTEM PROTECTI	IEQ TECHNOLOGY	2 YEARS	<div>Choose file</div> Technical_training_certificate.jpg	<div>ADD</div> <div>REMOVE</div>


Job Experience

চাকুরীর অভিজ্ঞতা


Company	Designation	Job Start Date	Job End Date	Period	Certificate Copy	
POWER DEVELOPMI	ELECTRICIAN	01/2020 	30/2020 	6 MONTHS	<div>Choose file</div> Signature.png	<div>ADD</div> <div>REMOVE</div>



Now insert NID Copy, Applicant Photo and Applicant Signature.  
Then click save button.

 **OCEI**

Welcome to OCEI Service Portal

Welcome ABDULLA AL JABER 



Dashboard

Applications >

Application History >

Certificates/License >

Job Experience  
চাকরীর অভিজ্ঞতা

Company	Designation	Job Start Date	Job End Date	Period	Certificate Copy	
POWER DEVELOPMI	ELECTRICIAN	01/2020 	30/2020 	6 MONTHS	<div>Choose file</div> Signature.png	<div>ADD</div> <div>REMOVE</div>

Attachment  
সংযুক্তি

NID Copy \*

Choose file

NID.png

Note :File Size Maximum 100 K

Applicant Photo \*

Choose file

Profile\_Photo.png

Note :File Size Maximum 100 K

Applicant Signature \*

Choose file


Signature.png


Note :File Size Maximum 100 K


Save


Copyright © Designed & Developed by [Contessa Solutions & Consultants Ltd.](#) 2020


Now fill up the Application Fee form and click Save Payment Info Button.  
Click Make Payment to pay the Center Fee


 **OCEI**


 **Welcome to OCEI Service Portal**

Welcome ABDULLA AL JABER 

 Dashboard

 Applications >

 Application History >

 Certificates/License >

Supervisor Competency Certificate Application Fee Payment

License Fee

Bank Name

Sonali Bank

Branch name

GULSHAN

Bank challan no

12123524556

Amount

1800

Date

mm/dd/yyyy

Chalan Scan Copy

Choose file

Chalan\_Scan.png

Save Payment Info


Center Fee

Amount

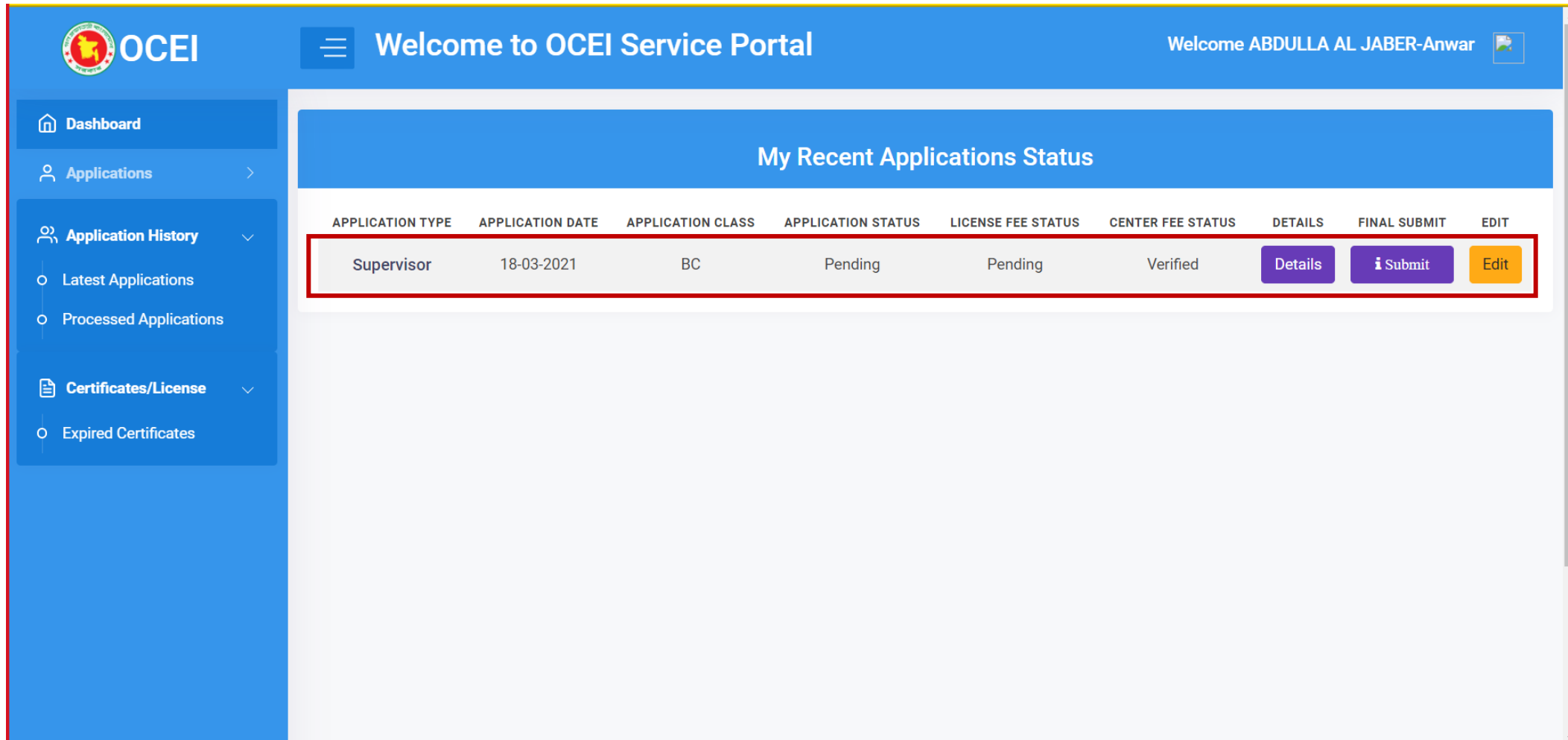
300

Make Payment

User will get Payment gateway options to pay the Center Fee.



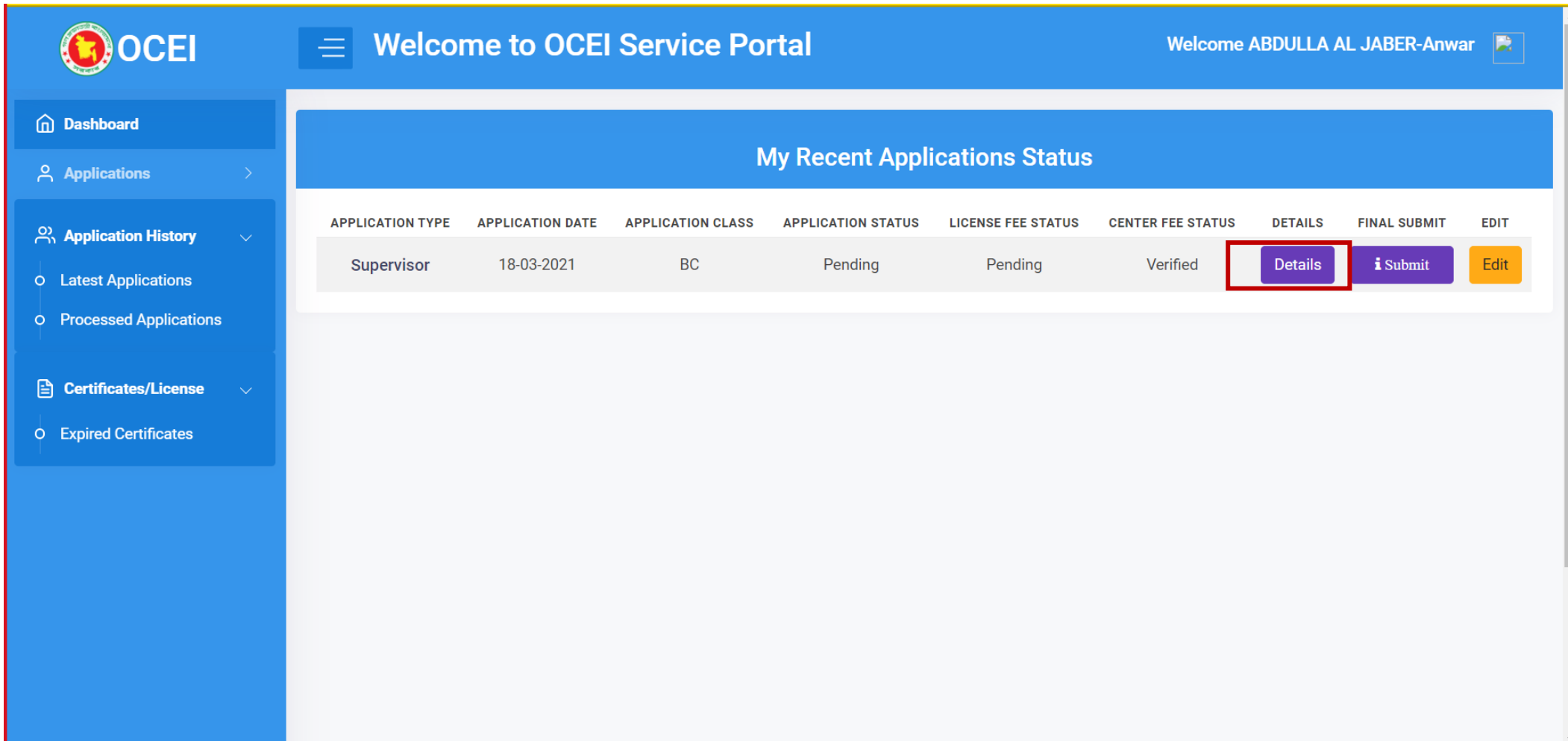
Applicant will be redirect to dashboard.  
Applicant will be able to view application list from dashboard.



The screenshot displays the OCEI Service Portal dashboard. The header includes the OCEI logo, a welcome message for 'ABDULLA AL JABER-Anwar', and a navigation menu. The left sidebar contains links to Dashboard, Applications, Application History, and Certificates/License. The main content area, titled 'My Recent Applications Status', features a table with application details. A red box highlights the first row of the table, which shows an application for 'Supervisor' dated '18-03-2021' with a status of 'Pending'. Action buttons for 'Details', 'Submit', and 'Edit' are visible for this application.

APPLICATION TYPE	APPLICATION DATE	APPLICATION CLASS	APPLICATION STATUS	LICENSE FEE STATUS	CENTER FEE STATUS	DETAILS	FINAL SUBMIT	EDIT
Supervisor	18-03-2021	BC	Pending	Pending	Verified	Details	Submit	Edit

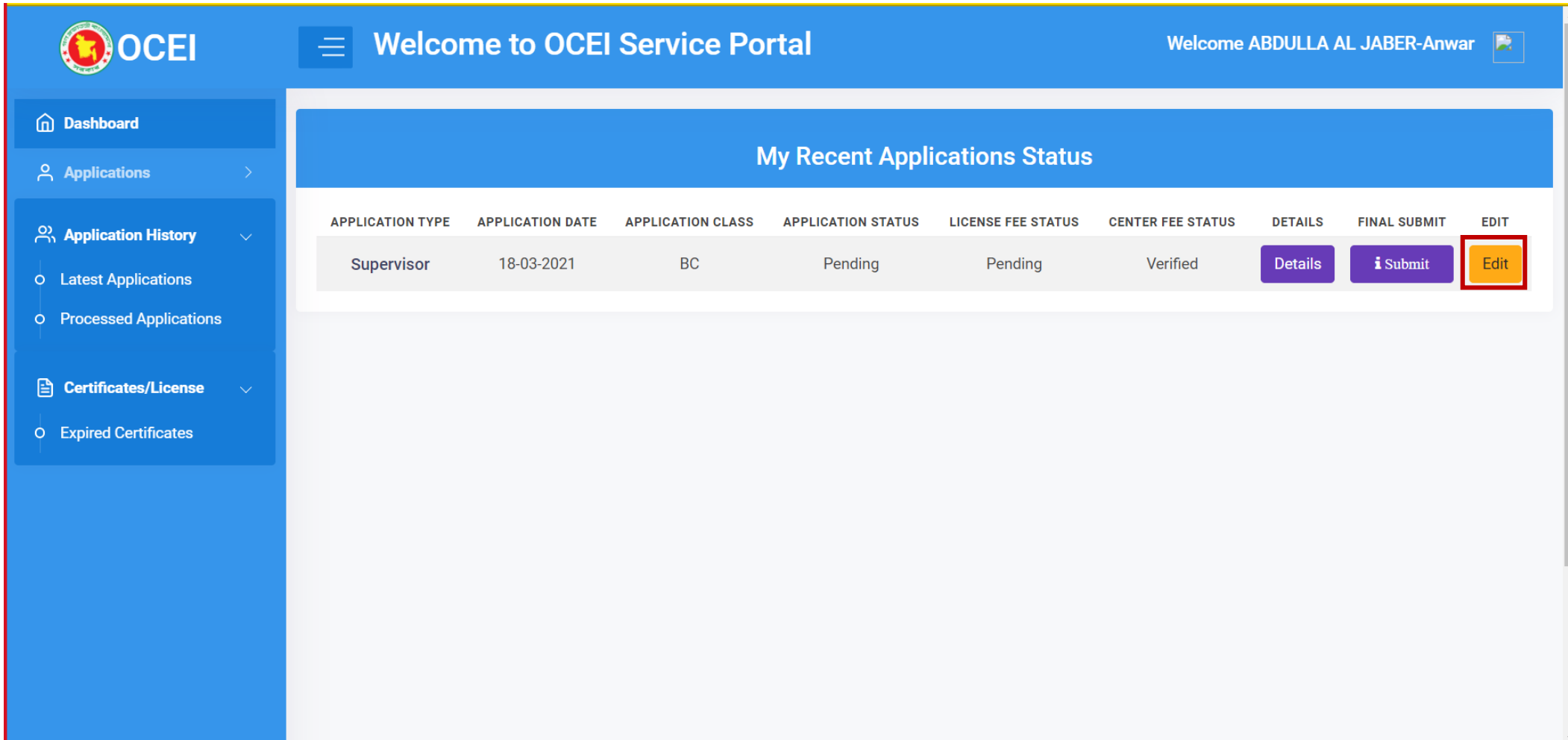
Applicant can see particular information by clicking on the details page.



The screenshot displays the OCEI Service Portal interface. The top navigation bar is blue and contains the OCEI logo, a hamburger menu icon, the text "Welcome to OCEI Service Portal", and a user welcome message "Welcome ABDULLA AL JABER-Anwar" with a profile icon. The left sidebar is also blue and lists navigation options: "Dashboard", "Applications", "Application History" (with sub-items "Latest Applications" and "Processed Applications"), and "Certificates/License" (with sub-item "Expired Certificates"). The main content area has a blue header "My Recent Applications Status" above a table. The table has columns for "APPLICATION TYPE", "APPLICATION DATE", "APPLICATION CLASS", "APPLICATION STATUS", "LICENSE FEE STATUS", "CENTER FEE STATUS", "DETAILS", "FINAL SUBMIT", and "EDIT". A single row of data is shown with values: "Supervisor", "18-03-2021", "BC", "Pending", "Pending", "Verified", and three buttons: "Details" (purple), "Submit" (purple with an icon), and "Edit" (orange). The "Details" button is highlighted with a red rectangular box.

APPLICATION TYPE	APPLICATION DATE	APPLICATION CLASS	APPLICATION STATUS	LICENSE FEE STATUS	CENTER FEE STATUS	DETAILS	FINAL SUBMIT	EDIT
Supervisor	18-03-2021	BC	Pending	Pending	Verified	Details	Submit	Edit

Applicant also can edit the information before submitting the final application.



The screenshot displays the OCEI Service Portal interface. The top navigation bar is blue and contains the OCEI logo, a hamburger menu, the text "Welcome to OCEI Service Portal", and a user welcome message "Welcome ABDULLA AL JABER-Anwar" with a profile icon. The left sidebar is also blue and lists navigation options: "Dashboard", "Applications", "Application History" (with sub-items "Latest Applications" and "Processed Applications"), and "Certificates/License" (with sub-item "Expired Certificates"). The main content area has a blue header "My Recent Applications Status". Below this is a table with columns: APPLICATION TYPE, APPLICATION DATE, APPLICATION CLASS, APPLICATION STATUS, LICENSE FEE STATUS, CENTER FEE STATUS, DETAILS, FINAL SUBMIT, and EDIT. A single application row is shown with the following data: Supervisor, 18-03-2021, BC, Pending, Pending, Verified. The row has three buttons: "Details" (purple), "Submit" (purple with an icon), and "Edit" (yellow with a red border). The "Edit" button is highlighted with a red rectangular box.

APPLICATION TYPE	APPLICATION DATE	APPLICATION CLASS	APPLICATION STATUS	LICENSE FEE STATUS	CENTER FEE STATUS	DETAILS	FINAL SUBMIT	EDIT
Supervisor	18-03-2021	BC	Pending	Pending	Verified	Details	Submit	Edit

If everything is ok. Now applicant will click to the submit button for the final submission.

[Note: Nothing can be changed after the final submission.]

The screenshot displays the OCEI Service Portal interface. The top navigation bar includes the OCEI logo, a welcome message for 'ABDULLA AL JABER-Anwar', and a menu icon. The left sidebar contains navigation links: Dashboard, Applications, Application History (with sub-links for Latest and Processed Applications), and Certificates/License (with a link for Expired Certificates). The main content area is titled 'My Recent Applications Status' and features a table with the following columns: APPLICATION TYPE, APPLICATION DATE, APPLICATION CLASS, APPLICATION STATUS, LICENSE FEE STATUS, CENTER FEE STATUS, DETAILS, FINAL SUBMIT, and EDIT. A single application entry is shown with the status 'Pending'. The 'Submit' button in the 'FINAL SUBMIT' column for this application is highlighted with a red rectangular box.

APPLICATION TYPE	APPLICATION DATE	APPLICATION CLASS	APPLICATION STATUS	LICENSE FEE STATUS	CENTER FEE STATUS	DETAILS	FINAL SUBMIT	EDIT
Supervisor	18-03-2021	BC	Pending	Pending	Verified	<a href="#">Details</a>	<a href="#">Submit</a>	<a href="#">Edit</a>

Applicant will be notified once submission is completed.

The screenshot displays the OCEI Service Portal interface. At the top, a blue header bar contains the OCEI logo on the left, a hamburger menu icon followed by the text "Welcome to OCEI Service Portal" in the center, and the user's name "Welcome ABDULLA AL JABER-Anwar" with a profile picture icon on the right.

Below the header, a green notification banner with a red border and a close icon (x) states: "Supervisor Application is Finally Submitted Successfully".

The main content area features a blue sidebar on the left with the following menu items: "Dashboard" (with a home icon), "Applications" (with a person icon and a right arrow), "Application History" (with a list icon and a dropdown arrow), "Latest Applications", "Processed Applications", "Certificates/License" (with a document icon and a dropdown arrow), and "Expired Certificates".

The main content area is titled "My Recent Applications Status" in a blue header. Below this is a table with the following columns: APPLICATION TYPE, APPLICATION DATE, APPLICATION CLASS, APPLICATION STATUS, LICENSE FEE STATUS, CENTER FEE STATUS, DETAILS, FINAL SUBMIT, and EDIT.

APPLICATION TYPE	APPLICATION DATE	APPLICATION CLASS	APPLICATION STATUS	LICENSE FEE STATUS	CENTER FEE STATUS	DETAILS	FINAL SUBMIT	EDIT
Supervisor	18-03-2021	BC	Processing	Pending	Verified	<a href="#">Details</a>		



# Contractor License Application Process for Applicant

Link: <http://e-service.ocei.gov.bd/>

# Registration Process

Enter <http://e-service.ocei.gov.bd/> link in browser to get Home Page.  
Then Click on Registration button in top right corner for registration.

The screenshot displays the official website of the Office of the Chief Electric Inspector (OCEI), Government of Bangladesh. The header features the national emblem and the text 'বাংলাদেশ জাতীয় তথ্য বাতায়ন' (Bangladesh National Information Gateway). The main navigation bar includes 'Home', 'About Us', and 'Registration' (highlighted with a red box). The 'Registration' button is located in the top right corner, next to a 'Login' button. Below the navigation bar, a banner for the 'Government of The People's Republic of Bangladesh' is visible, along with the 'Office of the Chief Electric Inspector' and 'Power Division, Ministry of Power and Mineral Resources'. A sidebar on the right lists statistics: 'Total Number of Supervisor, Electrical and Contractor Certified Engineer.' with counts for 'ELB Certified Electrician' (5232), 'ELB Certified Supervisor' (512), and 'ELB Certified Contractor' (110). The main content area contains six service tiles: 'Supervisor Competency Certificate', 'Electrician Competency Certificate', 'Contractor Competency Certificate', 'Substation Approval Application', 'Substation Manufacture license', and 'Oil Testing Approval'. A 'নোটিশ বোর্ড' (Notice Board) section on the right lists recent notices, including one about the 'ইলেকট্রিশিয়ানদের পরীক্ষার ডেইলি রেজাল্ট' (Daily Result of Electrician Examination) and another about the 'Inspection Management System ব্যবহারের অফিস আদেশ' (Office Order for the Use of the Inspection Management System).

বাংলাদেশ জাতীয় তথ্য বাতায়ন

প্রধান বিদ্যুৎ পরিদর্শকের দপ্তর  
বিদ্যুৎ বিভাগ, বিদ্যুৎ জ্বালানি ও খনিজ সম্পদ মন্ত্রণালয়

Registration Login

Home About Us >

Admin Examiner

Government of The People's Republic of Bangladesh  
Office of the Chief Electric Inspector  
Power Division, Ministry of Power and Mineral Resources

Total Number of Supervisor ,  
Electrical and Contractor  
Certified Engineer.

ELB Certified Electrician	: 5232
ELB Certified Supervisor	: 512
ELB Certified Contractor	: 110

নোটিশ বোর্ড

- ইলেকট্রিশিয়ানদের পরীক্ষার ডেইলি রেজাল্ট
- Inspection Management System ব্যবহারের অফিস আদেশ
- Contract Agreement  
No.:OCEIP/Agreement-05/2020-2021, Dt.  
14.12.2020

Supervisor Competency Certificate

Electrician Competency Certificate

Contractor Competency Certificate

Substation Approval Application

Substation Manufacture license

Oil Testing Approval

Fill up the registration form with relevant information and then click the submit button.

প্রধান বিদ্যুৎ পরিদর্শকের দপ্তর

প্রধান বিদ্যুৎ পরিদর্শকের দপ্তর  
বিদ্যুৎ বিভাগ, বিদ্যুৎ জ্বালানি ও খনিজ সম্পদ মন্ত্রণালয়

Registration Login

Home Renewal Application Verify License

User Registration Form

User Registration

Full Name : \*  
ABDULLA AL JABER

Gender : \*  
Male

Mobile Number \*  
0189XXXXXX

Email: \*  
JABER123@GMAIL.COM

Password \*  
●●●●●●●●

Confirm Password \*  
●●●●●●●●

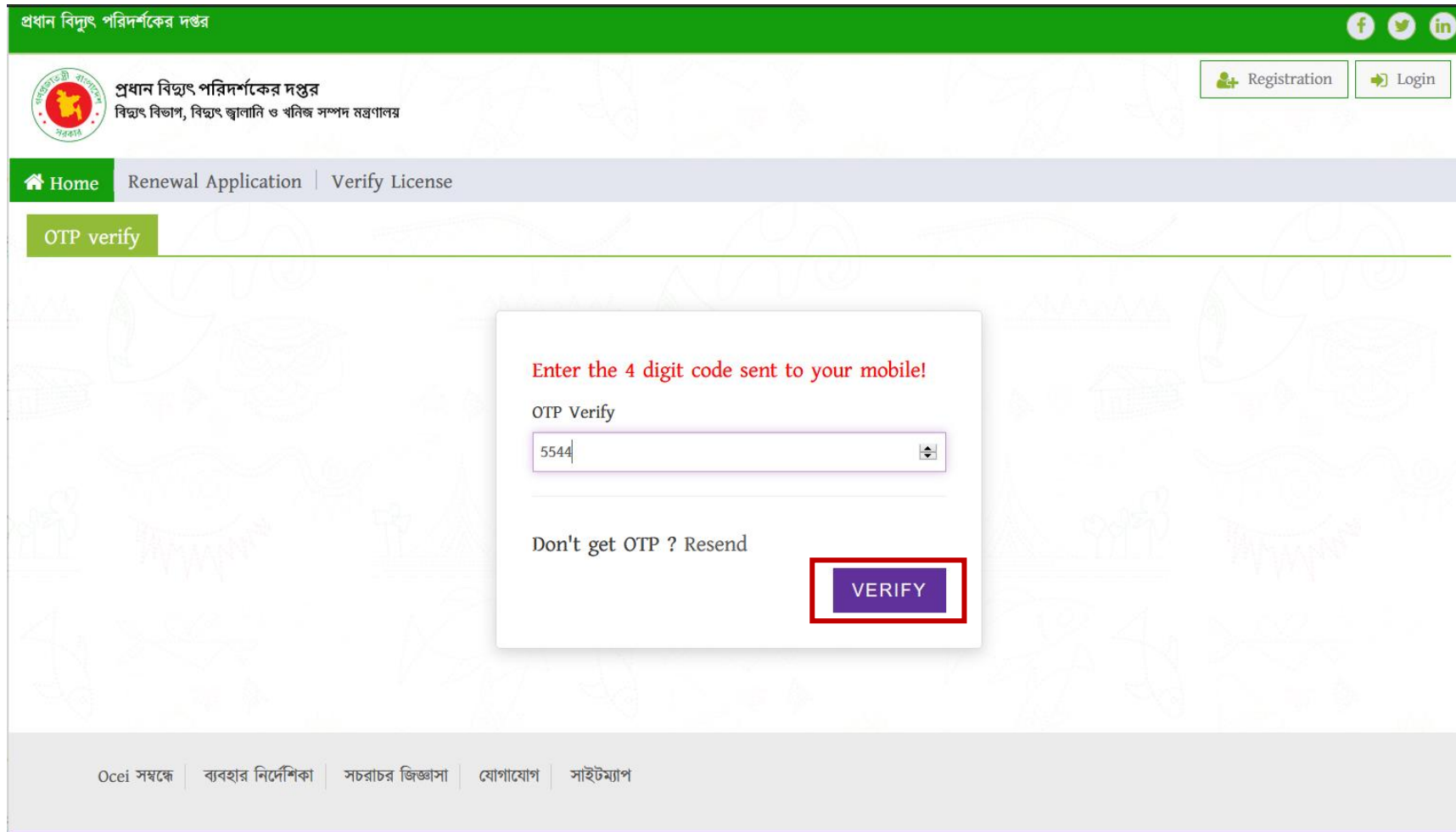
Submit Are you already registered? Please [login](#)

Ocei সম্বন্ধে ব্যবহার নির্দেশিকা সচরাচর জিজ্ঞাসা যোগাযোগ সাইটম্যাপ

প্রধান বিদ্যুৎ পরিদর্শকের দপ্তর  
কারিগরি সহায়তা: Contessa

# OTP Verification

Enter four digit OTP number sent to given mobile number and then hit the verify button



The screenshot shows the 'OTP verify' page of the OCEI (Odisha Council for Educational Institutions) website. The page has a green header with the text 'প্রধান বিদ্যুৎ পরিদর্শকের দপ্তর' (Chief Electrical Officer's Office) and social media icons. Below the header, there's a navigation bar with 'Home', 'Renewal Application', and 'Verify License'. The main content area is titled 'OTP verify'. A central modal box prompts the user to 'Enter the 4 digit code sent to your mobile!'. It contains an 'OTP Verify' label, a text input field with the value '5544', a 'Don't get OTP ? Resend' link, and a prominent 'VERIFY' button highlighted with a red border. The footer contains links for 'Ocei সম্বন্ধে' (About OCEI), 'ব্যবহার নির্দেশিকা' (Usage Instructions), 'সচরাচর জিজ্ঞাসা' (Frequently Asked Questions), 'যোগাযোগ' (Contact), and 'সাইটম্যাপ' (Site Map).

প্রধান বিদ্যুৎ পরিদর্শকের দপ্তর

প্রধান বিদ্যুৎ পরিদর্শকের দপ্তর  
বিদ্যুৎ বিভাগ, বিদ্যুৎ জ্বালানি ও খনিজ সম্পদ মন্ত্রণালয়

Registration Login

Home Renewal Application Verify License

OTP verify

Enter the 4 digit code sent to your mobile!

OTP Verify

5544

Don't get OTP ? Resend

VERIFY

Ocei সম্বন্ধে ব্যবহার নির্দেশিকা সচরাচর জিজ্ঞাসা যোগাযোগ সাইটম্যাপ

User will get Login form after successful OTP verification.  
Now fill up the form with username/email and password and click login button.

The screenshot displays a web application interface for the 'প্রধান বিদ্যুৎ পরিদর্শকের দপ্তর' (Chief Electric Officer's Office). The header is green with the text 'প্রধান বিদ্যুৎ পরিদর্শকের দপ্তর' and social media icons for Facebook, Twitter, and LinkedIn. Below the header, there is a navigation bar with 'Home', 'Renewal Application', and 'Verify License'. The main content area features a central white box with a green message: 'OTP verification is successful please login to apply!'. Below this message, there are input fields for 'Email/ Phone No.' (containing 'JABER123@GMAIL.COM') and 'Password' (masked with dots). A link 'New User? Create Account' is present. A red rectangular box highlights the purple 'LOGIN' button. The footer contains links for 'Ocei সম্বন্ধে', 'ব্যবহার নির্দেশিকা', 'সচরাচর জিজ্ঞাসা', 'যোগাযোগ', and 'সাইটম্যাপ', along with the text 'প্রধান বিদ্যুৎ পরিদর্শকের দপ্তর কারিগরি সহায়তায়: Contessa'.

প্রধান বিদ্যুৎ পরিদর্শকের দপ্তর

প্রধান বিদ্যুৎ পরিদর্শকের দপ্তর  
বিদ্যুৎ বিভাগ, বিদ্যুৎ জ্বালানি ও খনিজ সম্পদ মন্ত্রণালয়

Registration Login

Home Renewal Application Verify License

OTP verification is successful  
please login to apply!

Email/ Phone No.  
JABER123@GMAIL.COM

Password  
.....


New User? Create Account


LOGIN


Ocei সম্বন্ধে | ব্যবহার নির্দেশিকা | সচরাচর জিজ্ঞাসা | যোগাযোগ | সাইটম্যাপ


প্রধান বিদ্যুৎ পরিদর্শকের দপ্তর  
কারিগরি সহায়তায়: Contessa


After successful login user will get a dashboard.


 **OCEI**


 **Welcome to OCEI Service Portal**

Welcome ABDULLA AL JABER 

 **Dashboard**

 Applications >

 Application History >

 Certificates/License >

### My Recent Applications Status


APPLICATION TYPE	APPLICATION DATE	APPLICATION CLASS	APPLICATION STATUS	LICENSE FEE STATUS	CENTER FEE STATUS	DETAILS	EDIT
------------------	------------------	-------------------	--------------------	--------------------	-------------------	---------	------


Now click on the Applications to start the application.


The screenshot displays the OCEI Service Portal interface. On the left, a blue sidebar contains navigation links: **Dashboard**, **Applications** (highlighted with a red box), **Application History**, and **Certificates/License**. The main content area has a blue header with the OCEI logo and the text "Welcome to OCEI Service Portal". Below this, a section titled "My Recent Applications Status" contains a table with the following columns: APPLICATION TYPE, APPLICATION DATE, APPLICATION CLASS, APPLICATION STATUS, LICENSE FEE STATUS, CENTER FEE STATUS, DETAILS, and EDIT.


APPLICATION TYPE	APPLICATION DATE	APPLICATION CLASS	APPLICATION STATUS	LICENSE FEE STATUS	CENTER FEE STATUS	DETAILS	EDIT
------------------	------------------	-------------------	--------------------	--------------------	-------------------	---------	------



Click to the Contractor License Application to start the application procedure.


 **OCEI**


 **Welcome to OCEI Service Portal**


Welcome ABDULLA AL JABER 


 **Dashboard**



 **Applications** 



 Electrician Permit Application

 Supervisor Competency Certificate Application

 **Contractor License Application**

 Sub Station Application

 **Application History** 

 **Certificates/License** 

**My Recent Applications Status**

APPLICATION TYPE	APPLICATION DATE	APPLICATION CLASS	APPLICATION STATUS	LICENSE FEE STATUS	CENTER FEE STATUS	DETAILS	EDIT
------------------	------------------	-------------------	--------------------	--------------------	-------------------	---------	------


demosoft.ocei.gov.bd/user/dashboard



Read through the terms and conditions and click on I Agree button to proceed to next step.

**OCEI**

Welcome to OCEI Service Portal

Welcome ABDULLA AL JABER

Dashboard

Applications

Electrician Permit Application

Supervisor Competency Certificate Application

Contractor License Application

Sub Station Application

Application History

Certificates/License

সুপারভাইজার নিয়োগ করিতে হইবে।

৩। আবেদনকারী প্রত্যেক বৈদ্যুতিক ঠিকাদার/ঠিকাদারি প্রতিষ্ঠানের নিকট নিম্নে বর্ণিত শ্রেণি অনুযায়ী নিদিষ্ট করা টেস্টিং ইনস্ট্রুমেন্টস ও টুলস থাকিতে হইবে। প্রতিটি ইনস্ট্রুমেন্টস ও টুলস এর গায়ে প্রতিষ্ঠানে নাম ও ঠিকানা খোদাই করিতে এবং রাবার দস্তানা অমুছনীয় কলি/রং দ্বারা লিখিতে হইবে।

শ্রেণী	টেস্টিং ইনস্ট্রুমেন্ট ও টুলস এর বিবরণ
গ	৫০০/১০০০ কোন্ট মেগার ইনসুলেশন টেস্টার (এক) টি, রাবার দস্তানা ২(দুই) জোড়া ও ইনসুলেটেড গ্রায়া ১ (এক) টি।
গ ও খ	আর্থ টেস্টার ১ (এক) টি, ১০০০ ভোল্ট মেগার ইনসুলেশন টেস্টার ১ (এক) টি ক্রিপ-অন-স্পিয়ার মিটার ১ (এক) টি, সেফটি বেল্ট ২ (দুই) সেট, রাবার দস্তানা ২ (দুই) জোড়া, ড-ইন ভাইস ২ (দুই) টি ও ইনসুলেটেড প্রায়ার ২ (দুই) টি।
গ, খ ও ক	আর্থ টেস্টার ১ (এক) টি, ১০০০ ভোল্ট মেগার ইনসুলেশন টেস্টার ১ (এক) টি, ক্রিপ-অন-স্পিয়ার মিটার ১ (এক) টি, সেফটি বেল্ট ২ (দুই) সেট, রাবার দস্তানা ২ (দুই) জোড়া, ড-ইন ভাইস ২ (দুই) টি ও ইনসুলেটেড প্রায়ার ২ (দুই) টি।

৪। আবেদনকারীকে অবশ্যই ডি ফরম পূরণ করিতে হইবে।

৫। আবেদনপত্রের সাথে পূরণকৃত ডি ফরম ; নিয়োগকৃত বৈদ্যুতিক সুপারভাইজার নিয়োগ ও যোগদান পত্র সুপারভাইজার কর্তৃক "অন্য কোথাও চাকরিতে নিয়োজিত নাই" এই মর্মে একটি ঘোষণাপত্র; মূল সুপারভাইজার সনদপত্র; জমাকৃত আবেদন ফিসের চালানের মূলকপি; টেস্টিং ইনস্ট্রুমেন্টস ও টুলস এর ক্রয় রশিদ এবং ট্রেড লাইসেন্স এর সত্যায়িত ফটোকপি অবশ্যই সংযুক্ত করিয়া দাখিল করিতে হইবে।

৬। আবেদনকারী প্রতিষ্ঠানের নিয়োগকৃত বৈদ্যুতিক কারিগরদের শতকরা ৫০ ভাগ বিদ্যুত লাইসেন্সিং বোর্ডের বৈদ্যুতিক কারিগরি পারমিট প্রাপ্ত হইতে হইবে।


৭। বোর্ড কর্তৃক নির্ধারিত তারিখে আবেদনকারী অথবা তাহার এজেন্টকে নিয়োগকৃত বৈদ্যুতিক সুপারভাইজার এবং টেস্টিং ইনস্ট্রুমেন্টস ও টুলস সহ বোর্ডের সম্মুখে হাজির হইতে হইবে।


৮। অসমাপ্ত আবেদনপত্র গ্রহণযোগ্য নহে।


I Agree


Copyright © Designed & Developed by Contessa Solutions & Consultants Ltd. 2020


# Fill up the form with basic info


 **OCEI**


 **Welcome to OCEI Service Portal**

Welcome ABDULLA AL JABER 

 Dashboard

 Applications >

 Application History >

 Certificates/License >


Contractor License Application Form

Contractor License Application > New


**Business Organization Info**  
ব্যাবসায়িক প্রতিষ্ঠানের তথ্য

<b>Business Organization Name (English)</b> ব্যাবসায়িক প্রতিষ্ঠানের নাম (ইংরেজি) *	SOHAIL ELECTRONICS LTD.	<b>Business Organization Name (Bangla)</b> ব্যাবসায়িক প্রতিষ্ঠানের নাম (বাংলা)	সোহাইল ইলেক্ট্রনিক্স লিমিটেড।
<b>Owner/MD/CEO's Name</b> মালিক অথবা অংশীদারের নাম *	ABDULLA AL JABER	<b>ELB Certified Supervisor's Name</b> ই এল বি সনদপ্রাপ্ত সুপারভাইজারের নাম *	MD. RAYHAN HASAN
<b>Application Category</b> আবেদনের শ্রেণী *	B	<b>Supervisor Certified No</b> সুপারভাইজার সনদ নম্বর *	202156668955
<b>Mobile No</b> মোবাইল নম্বর *	018XXXXXXX	<b>Email Id</b> ই-মেইল	Majedabdullah635@gmail.com
<b>Company Type</b> কোম্পানির ধরণ *	Proprietor	<b>Trade License No</b> ট্রেড লাইসেন্স নম্বর	546356354354

# Fill up the present and permanent addresses

**OCEI**

Welcome to OCEI Service Portal

Welcome ABDULLA AL JABER 

Dashboard

Applications >

Application History >

Certificates/License >

Business Operation Address

ঠিকাদারের ব্যবসায়িক ঠিকানা

Village/House  
গ্রাম/বাসা \*

339 MOYNARBAG, NORTH BADDA, DHAKA

Post Office  
ডাকঘর

BADDA

Division  
বিভাগ \*

Dhaka

District  
জেলা \*

Dhaka

Upazila  
উপজেলা \*

Badda

Post Code  
ডাক কোড

1950

Business Registered Address

ব্যবসা নিবন্ধিত ঠিকানা

☒ Same as Operation Address

Village/House  
গ্রাম/বাসা \*

339 MOYNARBAG, NORTH BADDA, DHAKA

Post Office  
ডাকঘর

BADDA

Division  
বিভাগ \*

Dhaka

District  
জেলা \*

Dhaka

Upazila  
উপজেলা \*


Badda

Post Code  
ডাক কোড


1950

Testing Instrument

# Fill up Testing Instrument details and relevant attachments.

 **OCEI**

Welcome to OCEI Service Portal

Welcome ABDULLA AL JABER 

Dashboard

Applications >

Application History >

Certificates/License >

Testing Instrument

Instrument Details	Serial No	Manufacturer Name	Country of Origin
Earth Tester	46846554654	HUAZHENG	CHINA
Megger	54866546546	SYDNEY EVERSHERD ERNEST VIGNOLES	AUSTRALIA
Clipon Meter	58768619165	WUHAN RADARKING ELECTRONICS CORP.	CHINA

Attachment  
সংযুক্তি

Supervisor Agreement Copy \*

Choose file Agreement\_Copy.png

Note :File Size Maximum 600 K

Testing Instrument Purchase Receipt Copy

Choose file Instruments\_Purchased\_Receipt.jpg

Note :File Size Maximum 600 K

Trade Licence Copy \*

Choose file Trade\_Licence\_Copy.png

Note :File Size Maximum 600 K

Applicant Photo \*

Choose file Profile\_Photo.png

Note :File Size Maximum 600 K


Applicant Signature \*

Choose file Signature.png


Note :File Size Maximum 600 K

Save

Now insert Job Experience, NID Copy, Applicant Photo and Applicant Signature.  
Then click save button.

 **OCEI**

Welcome to OCEI Service Portal

Welcome ABDULLA AL JABER 



Dashboard

Applications >

Application History >

Certificates/License >

Job Experience  
চাকরীর অভিজ্ঞতা

Company	Designation	Job Start Date	Job End Date	Period	Certificate Copy	
POWER DEVELOPMI	ELECTRICIAN	01/2020 	30/2020 	6 MONTHS	<div>Choose file</div> Signature.png	<div>ADD</div> <div>REMOVE</div>

Attachment  
সংযুক্তি

NID Copy \*

Choose file

 NID.png

Note :File Size Maximum 100 K

Applicant Photo \*

Choose file

 Profile\_Photo.png

Note :File Size Maximum 100 K

Applicant Signature \*

Choose file

 Signature.png

Note :File Size Maximum 100 K

Save

Copyright © Designed & Developed by [Contessa Solutions & Consultants Ltd.](#) 2020

Now fill up the Application Fee form and click Save Payment Info Button.

Click Make Payment to pay the Center Fee

**OCEI** Welcome to OCEI Service Portal Welcome ABDULLA AL JABER

**Dashboard**  
Applications >  
Application History >  
Certificates/License >

**Contractor License Application Fee Payment**

**License Fee**

Bank Name: Sonali Bank  
Branch name: GULSHAN  
Bank challan no: 3356546654656  
Amount: 2400  
Date: 03/16/2021  
Chalan Scan Copy: Choose file Chalan\_Copy.png


**Center Fee**

Amount: 400

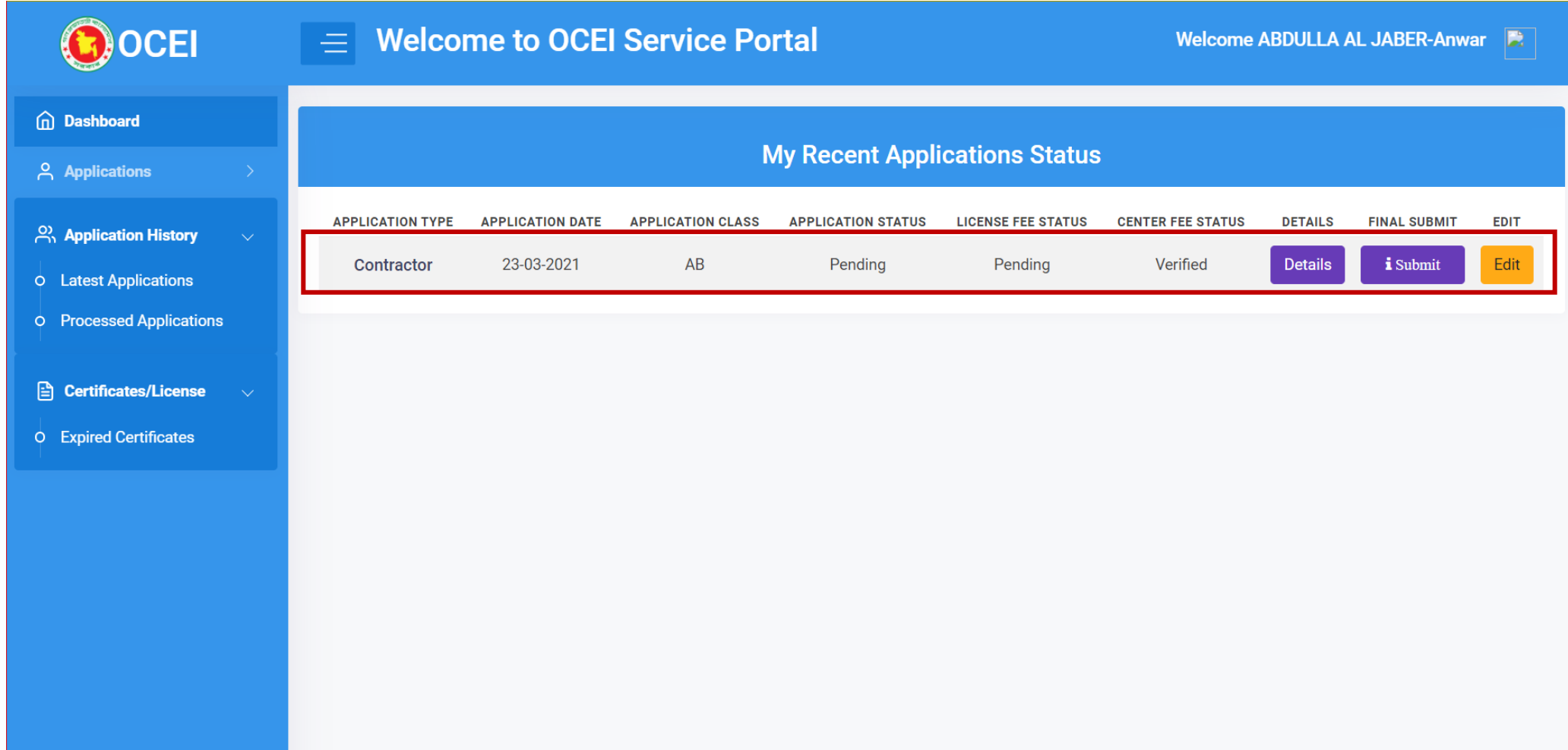
**Make Payment**

**Save Payment Info**

User will get Payment gateway options to pay the Center Fee.



Applicant will be redirect to dashboard.  
Applicant will be able to view application list from dashboard.

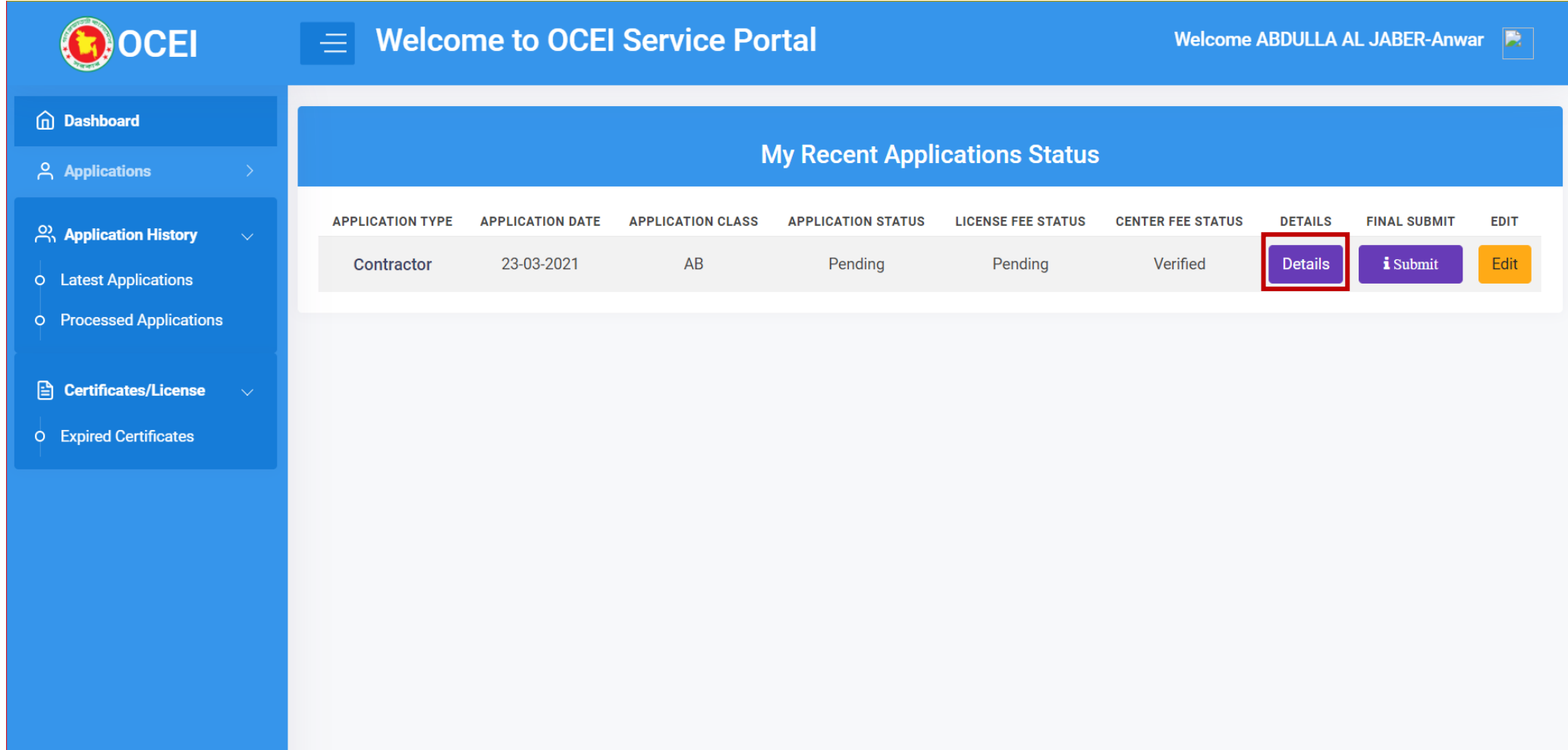


The screenshot displays the OCEI Service Portal dashboard. The top navigation bar is blue and contains the OCEI logo, a hamburger menu, the text "Welcome to OCEI Service Portal", and a user profile section with the text "Welcome ABDULLA AL JABER-Anwar" and a profile picture icon. The left sidebar is blue and lists the following menu items: "Dashboard" (with a home icon), "Applications" (with a person icon and a right arrow), "Application History" (with a person icon and a dropdown arrow), "Latest Applications" (with a circle icon), "Processed Applications" (with a circle icon), "Certificates/License" (with a document icon and a dropdown arrow), and "Expired Certificates" (with a circle icon). The main content area has a blue header titled "My Recent Applications Status". Below this header is a table with the following columns: "APPLICATION TYPE", "APPLICATION DATE", "APPLICATION CLASS", "APPLICATION STATUS", "LICENSE FEE STATUS", "CENTER FEE STATUS", "DETAILS", "FINAL SUBMIT", and "EDIT". A single row of data is visible, highlighted with a red border, containing the following values: "Contractor", "23-03-2021", "AB", "Pending", "Pending", "Verified", a "Details" button, a "Submit" button with a person icon, and an "Edit" button.

APPLICATION TYPE	APPLICATION DATE	APPLICATION CLASS	APPLICATION STATUS	LICENSE FEE STATUS	CENTER FEE STATUS	DETAILS	FINAL SUBMIT	EDIT
Contractor	23-03-2021	AB	Pending	Pending	Verified	Details	Submit	Edit



Applicant can see particular information by clicking on the details page.



The screenshot displays the OCEI Service Portal interface. The top header is blue and contains the OCEI logo, a hamburger menu icon, the text "Welcome to OCEI Service Portal", and a user welcome message "Welcome ABDULLA AL JABER-Anwar" with a profile picture icon. The left sidebar is also blue and contains a navigation menu with the following items: "Dashboard" (with a home icon), "Applications" (with a person icon and a right arrow), "Application History" (with a person icon, a dropdown arrow, and two sub-items: "Latest Applications" and "Processed Applications"), and "Certificates/License" (with a document icon, a dropdown arrow, and one sub-item: "Expired Certificates"). The main content area has a blue header titled "My Recent Applications Status". Below this header is a table with the following columns: "APPLICATION TYPE", "APPLICATION DATE", "APPLICATION CLASS", "APPLICATION STATUS", "LICENSE FEE STATUS", "CENTER FEE STATUS", "DETAILS", "FINAL SUBMIT", and "EDIT". The table contains one row of data: "Contractor", "23-03-2021", "AB", "Pending", "Pending", "Verified", "Details", "Submit", and "Edit". The "Details" button in the "DETAILS" column is highlighted with a red rectangular box. The "Submit" button is purple with a white person icon, and the "Edit" button is orange.

APPLICATION TYPE	APPLICATION DATE	APPLICATION CLASS	APPLICATION STATUS	LICENSE FEE STATUS	CENTER FEE STATUS	DETAILS	FINAL SUBMIT	EDIT
Contractor	23-03-2021	AB	Pending	Pending	Verified	Details	Submit	Edit

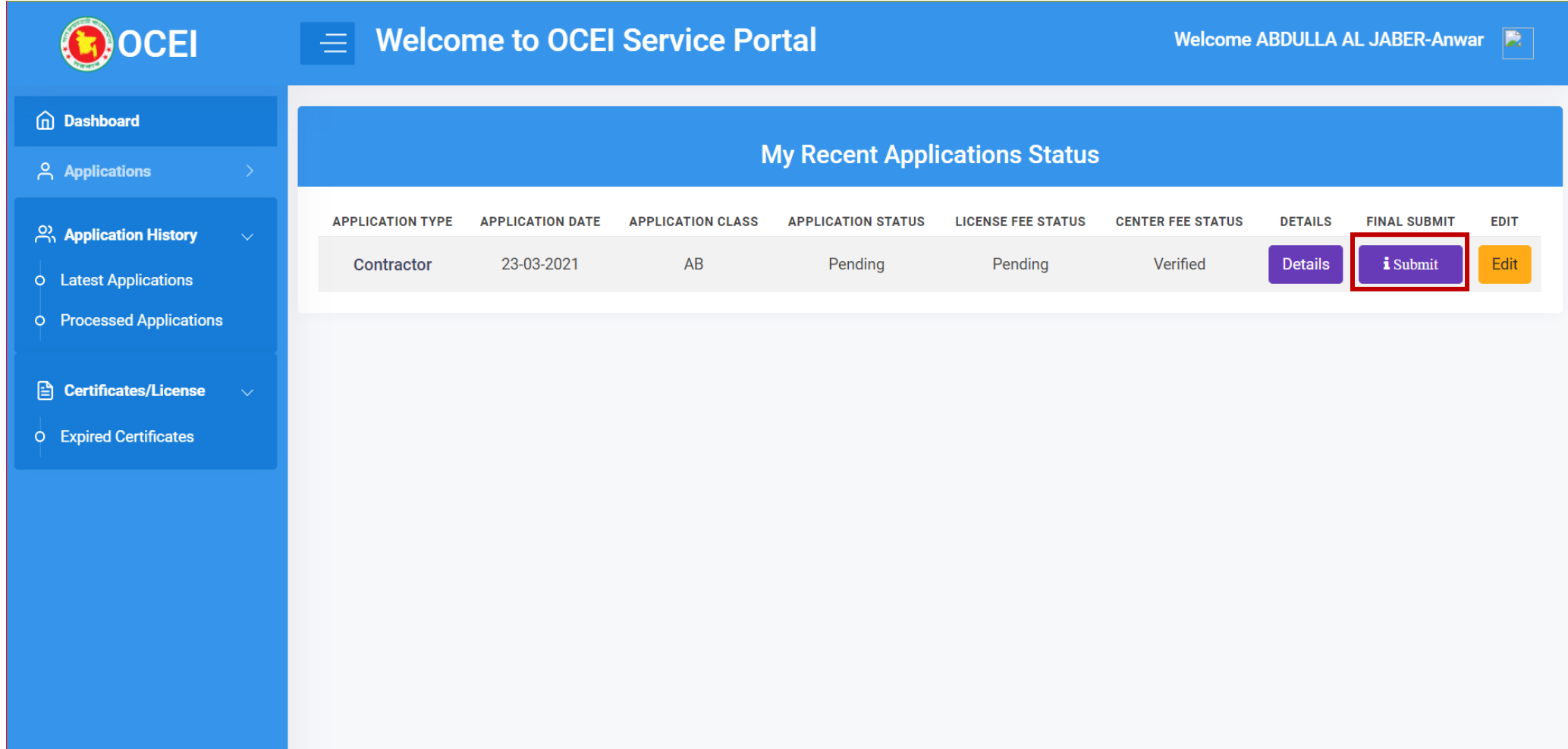
Applicant also can edit the information before submitting the final application.

The screenshot displays the OCEI Service Portal interface. The top navigation bar is blue and contains the OCEI logo, a hamburger menu, the text 'Welcome to OCEI Service Portal', and a user welcome message 'Welcome ABDULLA AL JABER-Anwar' with a profile icon. The left sidebar is also blue and lists navigation options: 'Dashboard', 'Applications', 'Application History' (with a dropdown arrow), 'Latest Applications', 'Processed Applications', 'Certificates/License' (with a dropdown arrow), and 'Expired Certificates'. The main content area has a blue header 'My Recent Applications Status'. Below this is a table with columns: APPLICATION TYPE, APPLICATION DATE, APPLICATION CLASS, APPLICATION STATUS, LICENSE FEE STATUS, CENTER FEE STATUS, DETAILS, FINAL SUBMIT, and EDIT. A single row of data is shown with the following values: Contractor, 23-03-2021, AB, Pending, Pending, Verified, a 'Details' button, a 'Submit' button with a person icon, and an 'Edit' button. The 'Edit' button is highlighted with a red rectangular border.

APPLICATION TYPE	APPLICATION DATE	APPLICATION CLASS	APPLICATION STATUS	LICENSE FEE STATUS	CENTER FEE STATUS	DETAILS	FINAL SUBMIT	EDIT
Contractor	23-03-2021	AB	Pending	Pending	Verified	<a href="#">Details</a>	<a href="#">Submit</a>	<a href="#">Edit</a>

If everything is ok. Now applicant will click to the submit button for the final submission.


[Note: Nothing can be changed after the final submission.]




The screenshot displays the OCEI Service Portal interface. The top header is blue with the OCEI logo on the left, a hamburger menu icon, the text "Welcome to OCEI Service Portal", and a user welcome message "Welcome ABDULLA AL JABER-Anwar" with a profile icon on the right. A left sidebar contains navigation links: "Dashboard", "Applications", "Application History" (with a dropdown arrow), "Latest Applications", "Processed Applications", "Certificates/License" (with a dropdown arrow), and "Expired Certificates". The main content area has a blue header "My Recent Applications Status" above a table. The table has columns: APPLICATION TYPE, APPLICATION DATE, APPLICATION CLASS, APPLICATION STATUS, LICENSE FEE STATUS, CENTER FEE STATUS, DETAILS, FINAL SUBMIT, and EDIT. A single row is shown with values: Contractor, 23-03-2021, AB, Pending, Pending, Verified, Details, Submit (highlighted with a red box), and Edit.

APPLICATION TYPE	APPLICATION DATE	APPLICATION CLASS	APPLICATION STATUS	LICENSE FEE STATUS	CENTER FEE STATUS	DETAILS	FINAL SUBMIT	EDIT
Contractor	23-03-2021	AB	Pending	Pending	Verified	Details	<b>Submit</b>	Edit

Now Applicant can allow a supervisor to work with.

 **OCEI**

☰ Welcome to OCEI Service Portal

Welcome ABDULLA AL JABER-Anwar 

Dashboard

Applications >

Application History ▾

- Latest Applications
- Processed Applications


Certificates/License ▾

- Expired Certificates

Supervisor Agreement


CONTRACTOR NAME	COMPANY NAME	ACKNOWLEDGEMENT STATUS	ACTION
Akas Ahmed	Akas Power Company	Agreed	<div>Agree</div> <div>Disagree</div>

My Certificate


CERTIFICATE NO	CERTIFICATE CATEGORY	ISSUE DATE	EXPIRY DATE	CERTIFICATE DOWNLOAD
S20210000001	ABC	25-05-2021	24-05-2024	


Copyright © Designed & Developed by [Contessa Solutions & Consultants Ltd.](#) 2021


Now acknowledgement status has been changed once the request is agreed.


**OCEI**


Welcome to OCEI Service Portal

Welcome ABDULLA AL JABER-Anwar 

 Dashboard

 Applications >

 Application History >

 Certificates/License >


### My Recent Applications Status

APPLICATION TYPE	APPLICATION DATE	APPLICATION CLASS	APPLICATION STATUS	LICENSE FEE STATUS	CENTER FEE STATUS	DETAILS	FINAL SUBMIT	EDIT
Contractor	24-03-2021	BC	Pending	Pending	<a href="#">Pay Now</a>	<a href="#">Details</a>		<a href="#">Edit</a>


### Supervisor Agreement

SUPERVISOR CERTIFICATE NO	SUPERVISOR NAME	ACKNOWLEDGEMENT STATUS
S20210000001	Md. Sabuj Sana	Agreed

Now Applicant can allow a supervisor to work with.

 **OCEI**

☰ Welcome to OCEI Service Portal

Welcome ABDULLA AL JABER-Anwar 

Dashboard

Applications >

Application History ▾

- Latest Applications
- Processed Applications


Certificates/License ▾

- Expired Certificates

Supervisor Agreement


CONTRACTOR NAME	COMPANY NAME	ACKNOWLEDGEMENT STATUS	ACTION
Akas Ahmed	Akas Power Company	Agreed	<div>Agree</div> <div>Disagree</div>

My Certificate

CERTIFICATE NO	CERTIFICATE CATEGORY	ISSUE DATE	EXPIRY DATE	CERTIFICATE DOWNLOAD
S20210000001	ABC	25-05-2021	24-05-2024	


Copyright © Designed & Developed by [Contessa Solutions & Consultants Ltd.](#) 2021

Acknowledgement status will be updated to disagree, when user is disagreed.

 OCEI

☰

 Welcome to OCEI Service Portal

Welcome ABDULLA AL JABER-Anwar 

Dashboard

Applications >

Application History >

Certificates/License >

My Recent Applications Status

APPLICATION TYPE	APPLICATION DATE	APPLICATION CLASS	APPLICATION STATUS	LICENSE FEE STATUS	CENTER FEE STATUS	DETAILS	FINAL SUBMIT	EDIT
Contractor	24-03-2021	BC	Pending	Pending	<a href="#">Pay Now</a>	<a href="#">Details</a>		<a href="#">Edit</a>

Supervisor Agreement

SUPERVISOR CERTIFICATE NO	SUPERVISOR NAME	ACKNOWLEDGEMENT STATUS
S20210000001	Md. Sabuj Sana	Disagreed

**THANK YOU**